TOÀN CẢNH THỊ TRƯỜNG - BẢN TIN NGÀY 16/07/2026

ABS
TRỌN VẸN TRẢI NGHIỆM ĐẦU TƯ

VNINDEX	HNX	UPCOM	DOW JONES	NIKKEI 225	DAX
1,782.12 -1.36%	291.07 -2.11%	126.48 +0.36%	52,658.64 +0.29%	68,751.51 +1.49%	24,999.53 -0.59%

Biểu đồ VNINDEX

Nhận định thị trường và chiến lược

"Hạn chế giao dịch"

Kết thúc phiên giao dịch ngày 15/07, VN-Index giảm -24.51 điểm (-1.36%) về mức 1782.12 điểm với 70 mã tăng, 240 mã giảm và 47 mã tham chiếu. Tổng khối lượng giao dịch đạt 607.3 triệu cổ phiếu (+7.5%). Tổng giá trị giao dịch đạt 15.469 tỷ đồng, tương ứng tăng +8.4% so với phiên trước.

Diễn biến các chỉ số chính: VN-Index (-1.36%), HNX-Index (-2.11%), UPCOM-Index (+0.36%), VN30 (-1.54%), VNMID (-1.72%), VNSML (-1.15%), VNDIAMOND (-2.13%), VNFINLEAD (-1.88%), VNCOND (-1.57%), VNCONS (-0.32%).

Khối ngoại bán ròng -969.12 tỷ đồng trên HOSE. Các cổ phiếu bị bán ròng nhiều nhất: FPT (-345.9 tỷ), PNJ (-108.65 tỷ), SSI (-71.41 tỷ). Ở chiều ngược lại, các cổ phiếu được mua ròng gồm: HPG (+138.72 tỷ), BMP (+40.09 tỷ), STB (+35.02 tỷ).

PHÂN TÍCH KĨ THUẬT

VN-Index vận động trong sắc đỏ ở cả phiên giao dịch với lực tác động chính từ nhóm cổ phiếu nhà họ Vin và các cổ phiếu rổ VN30. Nhịp hồi kỹ thuật trên khung H1 thất bại bởi lực cung áp đảo, chỉ số tiếp tục tiếp diễn xu hướng giảm trên khung ngày.

Xu hướng ngắn hạn: VN-Index tiếp diễn trạng thái giảm điểm trên biểu đồ ngày, xu hướng ngắn hạn điều chỉnh với chỉ báo MACD đã cắt xuống đường Zero. Trên khung H1, nhịp hồi phục không tin cậy khi vị thế giá về lại vị trí dưới MA10/20 giờ đi kèm khối lượng bán lớn. Vùng hỗ trợ ngắn hạn 1775 điểm vẫn được giữ vững, nếu giá tiếp tục phá qua, thị trường xác nhận tiếp tục điều chỉnh. Nhà đầu tư chưa nên tham gia bắt đáy trong giai đoạn này.

Hỗ trợ trên khung ngày: 1750 - 1800 điểm.

Xu hướng trung hạn: Trên biểu đồ tuần, VN-Index đang thử thách đường MA20 tuần, xa hơn là kênh giá đi lên trung hạn. Lực bán trên thị trường vẫn còn khá lớn cùng với động lượng của các cổ phiếu vốn hóa lớn suy yếu trong ngắn hạn, tác động giảm đến điểm số thị trường. Xu hướng trung hạn vẫn đang dao động đi ngang biên độ rộng tại vùng 1600 – 1900 điểm với cấu trúc đỉnh bằng nhau.

Hỗ trợ trên khung trung hạn: 1586 - 1606 điểm.

Kết luận: Trạng thái của VN-Index chưa được cải thiện, nhịp hồi phục thực tế không đáng tin cậy và áp lực bán vẫn đang diễn ra mạnh mẽ trên khung biểu đồ ngày. Thị trường phá qua hỗ trợ 1775 điểm sẽ xác nhận nhịp điều chỉnh tiếp diễn trong ngắn hạn.

Với dự báo xu hướng của giai đoạn tới, chúng tôi đưa ra mức hỗ trợ - kháng cự như sau:
Kháng cự 2: 2084 - 2154
Kháng cự 1: 1950 - 2018
Hỗ trợ 1: 1586 - 1606
Hỗ trợ 2: 1500 +/-

CHIẾN LƯỢC HÀNH ĐỘNG

VN-Index tiếp tục đi theo kịch bản điều chỉnh trên biểu đồ ngày, với phần lớn các cổ phiếu đều trong trạng thái kém tích cực. Hiện tại, thị trường vẫn giữ được mốc hỗ trợ ngắn hạn 1775 điểm, nếu giá tiếp tục phá qua thì thị trường xác nhận điều chỉnh tiếp diễn. Nhà đầu tư hạn chế giao dịch trong giai đoạn này.

BÁO CÁO CẬP NHẬT DOANH NGHIỆP

- Báo cáo cổ phiếu GEX – Triển vọng tích cực nhưng lợi nhuận ngắn hạn gặp nhiều thách thức
- Báo cáo cổ phiếu HVH – Triển vọng lợi nhuận 2026 dự báo tích cực

DANH MỤC KHUYẾN NGHỊ ĐẦU TƯ

STT	Mã	Ngày mở MUA	Vùng mua	Giá mục tiêu	Giá cắt lỗ	Lợi nhuận dự kiến	Giá hiện tại (*)	%Lãi/lỗ hiện tại	Trạng thái
1	FPT	19/05/2026	74 - 75	80.0	70.0	7.67%	70.00	-5.79%	Cắt lỗ
2	NKG	18/06/2026	12.3 - 12.5	14.7	11.5	18.55%	11.80	-4.07%	Nắm giữ
3	MBB	08/07/2026	25 - 26	28 - 29	24.0	11.76%	23.95	-2.24%	Nắm giữ

Lưu ý: Để xem lịch sử khuyến nghị của ABS, vui lòng click vào đây

TIN TỨC THẾ GIỚI

- Ông Trump 'quay xe' nhanh chóng, hủy mức phí 20% với tàu chở hàng tại Hormuz
- Kinh tế Trung Quốc tăng trưởng chậm nhất kể từ năm 2022
- CPI Mỹ giảm mạnh nhất trong hơn 6 năm nhưng chưa đủ để Fed đổi lập trường

TIN TỨC NỔI BẬT TRONG NGÀY

- Việt Nam thuộc nhóm 5 quốc gia dẫn dắt chu kỳ tăng trưởng kinh tế mới của ASEAN
- Mục tiêu xuất khẩu nông, lâm, thủy sản đạt 100 tỷ USD: Thước đo khả năng chuyển đổi sang mô hình tăng trưởng mới
- Đầu tư công mới chỉ giải ngân được hơn 35%, áp lực vốn hàng triệu tỷ đồng đè nặng lên tín dụng

LỊCH SỰ KIỆN ĐÁNG CHÚ Ý

16/07/2026: Đáo hạn HĐTL tháng 7 (41I1G7000)

Chỉ số thị trường Việt Nam	15/07/2026	(+/-%) 1 phiên	(+/-%) 7 phiên	(+/-%) 30 phiên
VNINDEX	1,782.12	-1.36%	-3.58%	-2.70%
VNINDEX GTGD (Tỷ VND)	15,528.50	8.32%	-5.40%	-30.00%
HNX	291.07	-2.11%	-0.91%	-4.52%
HNX GTGD (Tỷ VND)	924.27	-13.27%	-28.72%	18.29%
Upcom	126.48	0.36%	-0.71%	0.49%
Upcom GTGD (Tỷ VND)	327.31	-49.16%	-37.97%	-35.36%
P/E VNindex (x)	13.18	-1.27%	-3.51%	-1.86%
P/B VNindex (x)	2.04	-0.97%	-2.86%	-1.45%

TOP TĂNG/GIẢM THEO VỐN HÓA TRÊN SÀN HOSE

Top cổ phiếu VN30	Top 5 mã tăng giá 1 phiên		Top 5 mã giảm giá 1 phiên		Top 5 mã tăng giá 7 phiên		Top 5 mã giảm giá 7 phiên		Top 5 mã tăng giá 30 phiên		Top 5 mã giảm giá 30 phiên	
1	ACB	1.09%	FPT	-4.98%	BSR	8.45%	VHM	-9.39%	LPB	10.87%	VRE	-17.43%
2	VNM	0.36%	VHM	-3.41%	GAS	5.15%	VRE	-9.32%	SSB	10.10%	GVR	-14.85%
3			SSI	-3.33%	PLX	3.30%	SSI	-9.02%	VIC	8.39%	PLX	-13.86%
4			BSR	-3.31%	ACB	2.21%	FPT	-8.74%	HDB	3.54%	FPT	-12.22%
5			VRE	-3.13%	VNM	2.00%	VJC	-7.16%	ACB	2.14%	VPL	-9.81%

Top cổ phiếu Mid cap	Top 5 mã tăng giá 1 phiên		Top 5 mã giảm giá 1 phiên		Top 5 mã tăng giá 7 phiên		Top 5 mã giảm giá 7 phiên		Top 5 mã tăng giá 30 phiên		Top 5 mã giảm giá 30 phiên	
1	VBB	4.78%	PNJ	-6.93%	PGV	4.67%	VSC	-14.53%	CTS	26.60%	PNJ	-32.85%
2	ACG	4.01%	STG	-6.91%	DPM	4.19%	PNJ	-14.07%	PC1	16.13%	VSC	-25.37%
3	BMP	1.72%	VSC	-5.66%	KLB	4.15%	SVC	-13.51%	HVN	15.73%	GEX	-22.29%
4	PC1	1.17%	KOS	-5.26%	ASM	3.90%	GEX	-13.29%	SVC	14.97%	BCM	-17.70%
5	PGD	1.15%	DIG	-4.76%	ACG	3.37%	BSI	-13.16%	KLB	14.45%	BVH	-15.71%

Top cổ phiếu Small cap	Top 5 mã tăng giá 1 phiên		Top 5 mã giảm giá 1 phiên		Top 5 mã tăng giá 7 phiên		Top 5 mã giảm giá 7 phiên		Top 5 mã tăng giá 30 phiên		Top 5 mã giảm giá 30 phiên	
1	TMS	4.26%	VDP	-6.99%	C32	13.09%	CLW	-29.78%	LAF	24.55%	VPG	-37.84%
2	FIR	3.95%	BCE	-6.99%	HAP	7.21%	GIL	-24.35%	C32	23.06%	ACC	-31.78%
3	VNE	3.47%	SC5	-6.98%	VRC	7.08%	VPG	-24.28%	CIG	19.11%	GIL	-27.80%
4	CLC	2.69%	ABS	-6.96%	TNC	6.67%	BCE	-20.92%	ASP	14.75%	BCE	-26.72%
5	TYA	2.43%	ACC	-6.90%	ABS	6.64%	ACC	-20.83%	TVS	14.62%	PTL	-23.37%

TỔNG HỢP CHỈ SỐ THỊ TRƯỜNG THẾ GIỚI, TỶ GIÁ VÀ HÀNG HÓA

		15/07/2026	(+/-%) 1 phiên	(+/-%) 7 phiên	(+/-%) 30 phiên
TTCK Toàn cầu					
DAX		24,999.53	-0.59%	-1.83%	0.22%
Dow Jones		52,658.64	0.29%	-0.50%	2.63%
FTSE 100		10,515.92	-0.13%	-1.41%	1.50%
Nikkei 225		68,751.51	1.49%	0.72%	1.90%
S&P 500		7,572.40	0.38%	0.91%	-0.49%
Tỷ giá					
USD/VND		26,261.50	0.02%	-0.15%	-0.32%
USD/JPY		162.25	-0.11%	0.10%	1.37%
GBP/USD		1.34	0.75%	0.00%	0.00%
EUR/USD		1.14	0.00%	0.00%	-1.72%
Năng lượng					
Dầu thô Brent	USD/Bbl	84.95	0.26%	14.55%	-10.61%
Khí tự nhiên	USD/MMBtu	2.92	0.69%	-10.70%	-12.57%
Than	USD/T	128.75	0.82%	0.59%	-12.74%
Kim loại và vật liệu xây dựng					
Thép	CNY/T	3,116.00	0.84%	2.06%	-1.98%
Thép cuộn cán nóng	USD/T	1,189.00	0.17%	2.15%	-0.59%
Vàng	USD/t.oz	4,060.30	0.15%	-1.11%	-9.26%
Quặng sắt	USD/T	98.88	-0.04%	0.88%	-5.95%
Đồng	USd/Lbs	6.29	-0.63%	1.94%	-3.38%
Gỗ	USD/1000 board feet	633.50	-0.86%	1.85%	7.83%
Bạc	USD/t.oz	57.74	-1.57%	-3.69%	-21.80%
Nông nghiệp					
Lúa mì	USd/Bu	677.50	5.04%	11.20%	12.35%
Lợn hơi	USd/Lbs	100.33	1.91%	7.36%	4.84%
Cao su	USD Cents / Kg	217.50	1.40%	1.68%	-7.25%
Đường	USd/Lbs	14.86	-0.13%	-1.85%	4.13%
Cà phê	USd/Lbs	324.50	-0.49%	2.17%	31.30%

BIỂU ĐỒ TOÀN CẢNH THỊ TRƯỜNG NGÀY 15/07/2026

1. Độ rộng thị trường

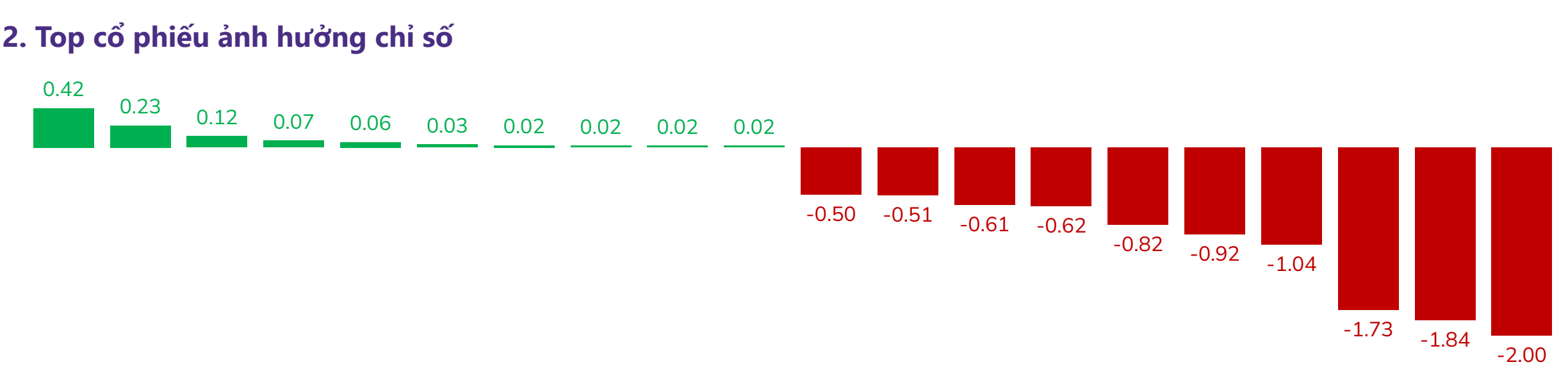

2. Top cổ phiếu ảnh hưởng chỉ số

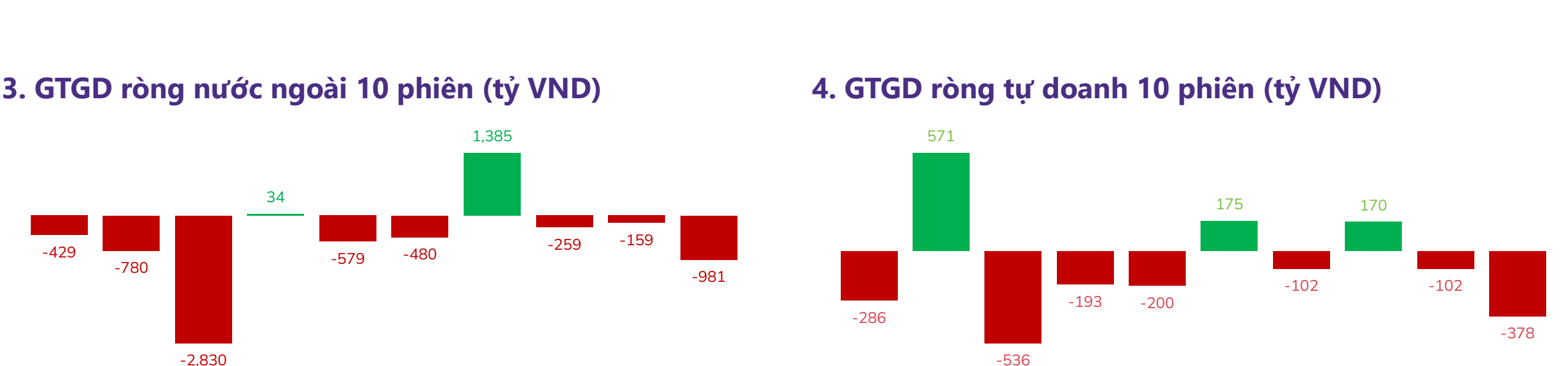

3. GTGD ròng nước ngoài 10 phiên (tỷ VND)

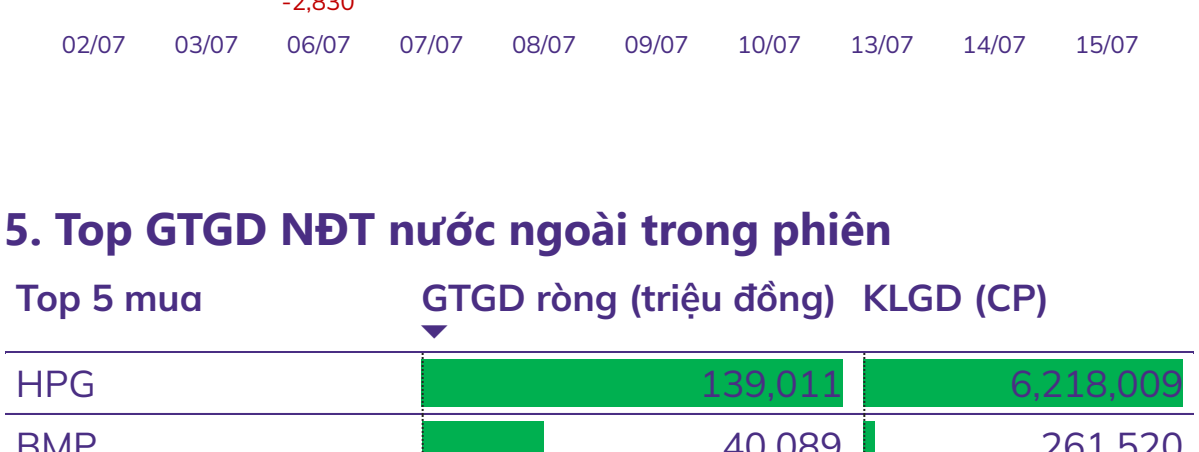

4. GTGD ròng tự doanh 10 phiên (tỷ VND)

5. Top GTGD NĐT nước ngoài trong phiên

Top 5 mua	GTGD ròng (triệu đồng)	KLGD (CP)
HPG	139,011	6,218,009
BMP	40,089	261,520
STB	34,944	496,300
MSN	27,631	407,090
VNM	27,270	485,795

Top 5 bán	GTGD ròng (triệu đồng)	KLGD (CP)
TCB	-65,021	-2,046,086
VIC	-67,991	-322,016
SSI	-71,750	-2,839,335
PNJ	-108,010	-2,462,400
FPT	-346,053	-5,044,643

6. Top GTGD NĐT tự doanh trong phiên

Top 5 mua	GTGD ròng (triệu đồng)	KLGD (CP)
FUEMAVND	22,325	1,551,600
PNJ	14,131	324,200
BSR	13,855	521,100
VTP	3,729	72,000
NVL	2,415	200,000

Top 5 bán	GTGD ròng (triệu đồng)	KLGD (CP)
FPT	-99,220	-1,440,800
MBB	-21,078	-877,200
MWG	-28,377	-372,400
SHN	-49,920	-6,240,000
VIC	-25,793	-119,700

Trải nghiệm ngay ứng dụng ABS invest

Trải nghiệm ngay bảng giá ABS Web Trading

Công ty Cổ phần Chứng khoán An Bình

Địa chỉ: 36 P. Hoàng Cầu, Ô Chợ Dừa, Đống Đa, Hà Nội

Điện thoại: 024 3562 4626 Ext: 151

Email: research@abs.vn

Website: ABS.VN

KHUYẾN CÁO

Báo cáo này được phát hành bởi Phòng Phân tích Đầu tư - Công ty Cổ phần Chứng khoán An Bình (ABS). Người sử dụng không được phép sao chép, chuyển giao, sửa đổi, đăng tải lên các phương tiện truyền thông mà không có sự đồng ý bằng văn bản của ABS.

Các thông tin, nhận định được ABS đưa ra dựa trên nguồn tin đáng tin cậy. Người sử dụng báo cáo cần tự chịu trách nhiệm khi sử dụng thông tin để ra quyết định mua, bán chứng khoán.