TOÀN CẢNH THỊ TRƯỜNG - BẢN TIN NGÀY 10/07/2025

VNINDEX	HNX	UPCOM	DOW JONES	NIKKEI 225	DAX
1,431.32 +1.12%	238.63 +0.40%	102.50 +0.53%	44,458.30 +0.49%	39,821.28 +0.33%	24,549.56 +1.42%

Biểu đồ VNINDEX

Nhận định thị trường và chiến lược

"Giai đoạn đẩy giá - hưng phấn"

Kết thúc phiên giao dịch, VN-Index tăng +15.86 điểm (+1.12%) lên mức 1431.32 điểm với 7 mã trần, 192 mã tăng, 127 mã giảm và 53 mã tham chiếu. Tổng giá trị giao dịch trên sàn HOSE đạt 35.431 nghìn tỷ đồng, tương ứng tăng +25.22% so với phiên trước.

Thị trường tiếp tục duy trì được đà tăng tốt với khối lượng giao dịch và thanh khoản đạt mức cao. Chỉ số ngành của những nhóm ngành vốn hoá lớn tiếp tục tăng trưởng. Trong đó, Ngân hàng (+1.64%), Bất động sản (+1.79%), cùng với đó là mức tăng ấn tượng của Dịch vụ tài chính (+2.78%) với những cổ phiếu tiêu biểu của ngành là SSI (+5.55%), ORS (+6.58%) tăng trần, VIX (+2.64%). Các cổ phiếu đáng chú ý: SSI (+5.55%), TPB (+6.43%), ORS (+6.58%).

Diễn biến của các nhóm chỉ số thị trường chính: VN-Index (+1.12%), HNX-Index (+0.4%), UPCOM-Index (+0.53%), VN30 (+0.92%), VNMID (+0.61%), VNSML (+0.36%), VNDIAMOND (+0.22%), VNFINLEAD (+0.94%), VNCOND (+0.57%), VNCONS (+0.79%).

Diễn biến của các quỹ ETF nổi bật: FUESSVFL (+1.81%), FUEKIV30 (+3.22%), FUEMAVND (+0.14%), FUESSV50 (+0.42%), FUEVN100 (+1.03%), FUEIP100 (+2.4%).

Các cổ phiếu tác động tích cực tới chỉ số VN-Index gồm: VCB (+4.8 điểm), VHM (+2.45 điểm), VIC (+1.49 điểm). Trong khi đó, các cổ phiếu kéo giảm điểm thị trường gồm TCB (-0.66 điểm), FPT (-0.59 điểm), LPB (-0.38 điểm). Khối ngoại mua ròng mạnh +1947.08 tỷ đồng. Trong đó những cổ phiếu được khối ngoại mua ròng là: SSI (+474.58 tỷ đồng), SHB (+266.52 tỷ đồng), VCB (+255.59 tỷ đồng). Ngược lại, khối ngoại bán ròng các mã: FPT (-84.06 tỷ đồng), FRT (-49.95 tỷ đồng) và GEX (-32.48 tỷ đồng).

PHÂN TÍCH KĨ THUẬT

Phiên giao dịch 9/7, thị trường ghi nhận tăng giá cùng với khối lượng giao dịch gia tăng mạnh mẽ, dòng tiền đang trong giai đoạn tăng nóng. Chỉ số VN-Index bước vào nhịp đẩy giá cao trào, cổ phiếu đầu cơ sẽ có bước giá đột biến kèm theo tâm lý phấn khích của nhà đầu tư khi tận dụng đòn bẩy trong giai đoạn này. Đây là ưu điểm của pha tăng giá đồng pha giữa các cấp độ xu hướng như chúng tôi đã đề cập đến (ngắn hạn tăng đồng pha trung hạn). Nhà đầu tư hoàn toàn có thể tận dụng tốt giai đoạn của thị trường, nhưng cần sự chủ động, tỉnh táo và quyết đoán trong giao dịch. Nhà đầu tư tiếp tục tập trung giao dịch với nhóm cổ phiếu Ngân hàng, Chứng khoán, Bất động sản....

Xu hướng tăng giá thể hiện sự bền vững thông qua các chỉ số kỹ thuật: MACD báo lên trên khung ngắn hạn đồng pha trung hạn, dòng tiền tiếp tục duy trì sức mạnh mua, động lượng gia tăng mạnh, vị thế của giá nằm trên các đường trung bình trượt ngắn hạn sắp xếp trật tự. Động lượng qua chỉ số lực mua chỉ số RSI vượt qua 80, báo hiệu thị trường có các phiên tăng mạnh. nhà đầu tư không nhất thiết mua đuổi trong phiên khi cổ phiếu bất ngờ tăng giá mạnh, mà nên tìm nhịp rũ trong phiên để có lợi thế về giá.

Đối với khuyến nghị đã mua vị thế và mua gia tăng trong các tuần qua, thị trường đã xác nhận ở pha tăng, hầu hết các cổ phiếu đã mua đã có được vị thế an toàn, nhà đầu tư có thể lướt sóng ngay trên chính cổ phiếu đã có để hạ giá vốn. Xu hướng ngắn hạn: vị thế giá tiếp tục duy trì tăng và phản ứng tốt tại Hỗ trợ 1, các đường trung bình trượt ngắn hạn sắp xếp theo trật tự hướng lên. Cấu trúc trên khung ngắn hạn ở nhịp tăng thứ 3 đã tạo ra đỉnh đáy cao dần, dòng tiền ngắn hạn đang tham gia tích cực khi giá giảm, dự kiến xu hướng ngắn hạn sớm kết thúc điều chỉnh và tăng trở lại. Chúng tôi duy trì đánh giá pha điều chỉnh ngắn hạn là trạng thái điều chỉnh tích cực cho pha lên trước đó và thị trường đang được hỗ trợ bởi mức hỗ trợ nội xu hướng tại vùng Hỗ trợ 1, xây dựng thành công nền giá tại đây và sau đó tăng trở lại theo xu hướng ngắn hạn.

Nhận xét: Xu hướng ngắn hạn tiếp tục tăng điểm trong tuần này, chinh phục kháng cự 1410-1434 điểm trong thời gian tiếp theo. Mốc hỗ trợ của xu hướng ngày được nâng lên mốc hỗ trợ 1 tại 1340-1325 điểm, là căn cứ phân định thị trường rủi ro ngắn hạn khi có điều chỉnh trở lại.

Xu hướng trung hạn: Động lượng thị trường duy trì tốt trên khung tuần, khối lượng giao dịch ổn định, chưa có đột biến khi thị trường vận động trong vùng kháng cự 2 tại 1350-1295 điểm. Dòng tiền trên khung tuần tiếp tục đà cải thiện sau khi hấp thụ tốt lực cung tại 1304 điểm. Sức mạnh của xu hướng gia tăng khi có sự cải thiện tích cực trong tuần vừa qua với sự tích cực của cổ phiếu trụ. Thị trường ghi nhận xu hướng trung hạn nối tiếp đà tăng trên khung tuần, chinh phục mốc kháng cự gần nhất 1410-1434 điểm. Trong tuần này, chúng tôi tiếp tục đánh giá thị trường vận động tích cực xanh điểm.

Kết luận: Về xu hướng tăng giá, hiện nay thị trường chinh phục thành công kháng cự 1343 điểm ngay trong các phiên gần nhất, và mở rộng lên các biên độ tiếp theo chính thức bước vào giai đoạn đẩy giá cao trào.

Kháng cự - Hỗ trợ:
Kháng cự 1: 1434
Kháng cự 2: 1350-1395
Hỗ trợ 1 : 1340-1325
Hỗ trợ 2 : 1304-1290
Hỗ trợ 3 : 1220-1240
Hỗ trợ 4 : 1070-1160

CHIẾN LƯỢC HÀNH ĐỘNG

Thị trường đang có sự tăng điểm đồng pha đi lên giữa các xu hướng ngắn hạn và trung hạn. Kế hoạch chủ đạo ưu tiên giao dịch mua lên đối với cổ phiếu.

Đối với nhà đầu tư ngắn hạn - trung hạn đã vào vị thế sớm và đã gia tăng cổ phiếu khi trường xác nhận tăng trở lại, hiện nay là thời điểm ưu tiên nắm giữ và chốt lời ngắn hạn đối với cổ phiếu đã tăng mạnh hoặc có dấu hiệu gãy trở lại qua trung bình trượt ngắn hạn. Quản trị rủi ro đối thị trường chung tại hỗ trợ 1.

Trong vận động đi lên của xu hướng, vùng kháng cự 1, vùng phản ứng giá 1410+/-10 là điểm phản ứng quan trọng trong tháng 7/2025.

Kế hoạch giao dịch đề xuất luân chuyển dòng tiền mua đối với nhóm cổ phiếu bắt đầu có dấu hiệu tăng trở lại sau thời gian điều chỉnh tích lũy. Đối với cổ phiếu mới, nhà đầu tư có thể quan tâm tới cổ phiếu vốn hóa lớn đầu ngành đang tạo ra nền đáy và giá vận động sát MA5, MA10 tuần của khung giao dịch để mua vào vị thế, cắt lỗ ngay đáy gần nhất. Chú ý cơ hội đối với nhóm cổ phiếu ngành Ngân hàng, Chứng khoán, BĐS...trong giai đoạn này.

Các nhà giao dịch ưa lướt sóng có thể dùng phương pháp trading theo vận động của cổ phiếu có điều chỉnh nhẹ về các đường MA ngắn hạn và tuân theo vùng di chuyển của thị trường trong vùng 1410-1434 điểm, hạn chế mua đuổi trong phiên giao dịch.

BÁO CÁO CẬP NHẬT DOANH NGHIỆP

- Bản tin Tiêu điểm ngành (04/07/2025)
- Báo cáo Phân tích kỹ thuật DGW

TIN TỨC THẾ GIỚI

- Tổng thống Donald Trump khẳng định không lùi thời hạn áp thuế quan
- Ông Trump tuyên bố áp thuế 50% với đồng nhập khẩu
- Ông Trump dọa áp thuế 200% với dược phẩm

TIN TỨC NỔI BẬT TRONG NGÀY

- Cục Thống kê: Năm giải pháp kiềm chế lạm phát trong 6 tháng cuối năm
- Đầu tư công Việt Nam tăng 40% trong nửa đầu năm 2025
- Doanh nghiệp tư nhân kỳ vọng vào chính sách mới từ Nghị quyết 68

LỊCH SỰ KIỆN ĐÁNG CHÚ Ý

10/07/2025: Công bố biên bản cuộc họp FOMC (Mỹ)
Công bố báo cáo số đơn xin trợ cấp thất nghiệp (Mỹ)

Chỉ số thị trường Việt Nam	09/07/2025	(+/-%) 1 phiên	(+/-%) 7 phiên	(+/-%) 30 phiên
VNINDEX	1,431.32	1.12%	3.88%	6.67%
VNINDEX GTGD (Tỷ VND)	35,592.91	25.38%	69.21%	69.48%
HNX	238.63	0.40%	4.46%	6.39%
HNX GTGD (Tỷ VND)	2,774.72	50.87%	97.04%	110.66%
Upcom	102.50	0.53%	1.77%	3.93%
Upcom GTGD (Tỷ VND)	3,642.65	264.01%	458.32%	379.02%
P/E VNindex (x)	14.05	1.15%	4.07%	6.44%
P/B VNindex (x)	1.82	1.11%	4.00%	7.06%

TOP TĂNG/GIẢM THEO VỐN HÓA TRÊN SÀN HOSE

Top cổ phiếu VN30	Top 5 mã tăng giá 1 phiên		Top 5 mã giảm giá 1 phiên		Top 5 mã tăng giá 7 phiên		Top 5 mã giảm giá 7 phiên		Top 5 mã tăng giá 30 phiên		Top 5 mã giảm giá 30 phiên	
1	TPB	6.43%	LPB	-1.63%	SSI	16.77%	GVR	-4.17%	SSI	21.49%	VRE	-3.07%
2	SSI	5.55%	FPT	-1.37%	TPB	9.96%	VIC	-0.63%	MSN	19.56%	VIC	-2.06%
3	VCB	4.24%	TCB	-1.13%	HDB	9.50%			HPG	16.25%		
4	VRE	3.88%	SHB	-1.06%	HPG	9.27%			STB	15.74%		
5	VHM	3.28%	VJC	-1.05%	SHB	8.95%			CTG	15.68%		

Top cổ phiếu Mid cap	Top 5 mã tăng giá 1 phiên		Top 5 mã giảm giá 1 phiên		Top 5 mã tăng giá 7 phiên		Top 5 mã giảm giá 7 phiên		Top 5 mã tăng giá 30 phiên		Top 5 mã giảm giá 30 phiên	
1	ORS	6.58%	DBC	-2.16%	TCH	15.83%	BAF	-3.86%	ANV	46.37%	PGD	-8.44%
2	CTS	4.76%	SVC	-1.95%	HCM	15.06%	SZC	-3.13%	DXS	34.65%	BWE	-8.35%
3	AGR	3.92%	HPX	-1.65%	HPX	13.03%	PGD	-2.16%	DGW	31.94%	LGC	-6.89%
4	KHG	3.03%	PHR	-1.60%	CTS	12.50%	HVN	-2.06%	KHG	24.54%	BAF	-4.67%
5	VPI	2.86%	NVL	-1.59%	ORS	10.87%	DBC	-2.02%	CTS	21.00%	TRA	-4.23%

Top cổ phiếu Small cap	Top 5 mã tăng giá 1 phiên		Top 5 mã giảm giá 1 phiên		Top 5 mã tăng giá 7 phiên		Top 5 mã giảm giá 7 phiên		Top 5 mã tăng giá 30 phiên		Top 5 mã giảm giá 30 phiên	
1	TCD	6.97%	OPC	-6.35%	LDG	39.08%	GDT	-7.86%	LDG	108.29%	VPG	-33.64%
2	ADG	6.95%	S4A	-5.66%	DLG	22.27%	SSC	-6.32%	DRH	47.09%	ABR	-16.67%
3	HAR	6.89%	TNC	-3.70%	VIX	21.48%	TMS	-5.83%	LGL	45.13%	COM	-16.67%
4	LDG	6.86%	PMG	-3.10%	DRH	21.48%	S4A	-5.14%	PTL	28.21%	MHC	-15.02%
5	DRH	6.84%	ABT	-2.97%	HAR	18.65%	SPM	-4.48%	HAR	21.25%	HAH	-14.05%

TỔNG HỢP CHỈ SỐ THỊ TRƯỜNG THẾ GIỚI, TỶ GIÁ VÀ HÀNG HÓA

		09/07/2025	(+/-%) 1 phiên	(+/-%) 7 phiên	(+/-%) 30 phiên
TTCK Toàn cầu					
DAX		24,549.56	1.42%	3.70%	2.58%
Dow Jones		44,458.30	0.49%	0.82%	4.99%
FTSE 100		8,867.02	0.15%	0.93%	1.73%
Nikkei 225		39,821.28	0.33%	-0.41%	3.61%
S&P 500		6,263.26	0.61%	0.94%	5.77%
Tỷ giá					
USD/VND		26,135.00	-0.04%	0.02%	0.20%
USD/JPY		146.87	0.69%	2.13%	1.40%
GBP/USD		1.36	0.00%	-0.73%	0.74%
EUR/USD		1.17	0.00%	-0.85%	3.54%
Năng lượng					
Dầu thô Brent	USD/Bbl	70.19	0.06%	4.59%	10.80%
Khí tự nhiên	USD/MMBtu	3.21	-3.89%	-6.14%	-8.81%
Than	USD/T	110.25	0.59%	-1.39%	4.50%
Kim loại và vật liệu xây dựng					
Gỗ	USD/1000 board feet	613.71	1.10%	-2.06%	3.40%
Thép	CNY/T	3,056.00	0.69%	3.17%	0.76%
Vàng	USD/t.oz	3,299.81	-0.05%	-1.15%	-0.56%
Quặng sắt	USD/T	95.32	-0.24%	0.90%	-4.18%
Thép cuộn cán nóng	USD/T	882.00	-0.90%	0.23%	5.63%
Bạc	USD/t.oz	36.38	-1.01%	0.97%	9.18%
Đồng	USd/Lbs	5.50	-2.65%	8.91%	18.53%
Nông nghiệp					
Đường	USd/Lbs	16.54	2.41%	5.42%	-2.88%
Cao su	USD Cents / Kg	162.60	0.37%	0.06%	-2.17%
Cà phê	USd/Lbs	286.01	0.32%	-5.77%	-18.64%
Lợn hơi	USd/Lbs	107.20	0.21%	-2.63%	8.17%
Lúa mì	USd/Bu	547.00	-0.14%	3.45%	3.16%

BIỂU ĐỒ TOÀN CẢNH THỊ TRƯỜNG NGÀY 09/07/2025

1. Độ rộng thị trường

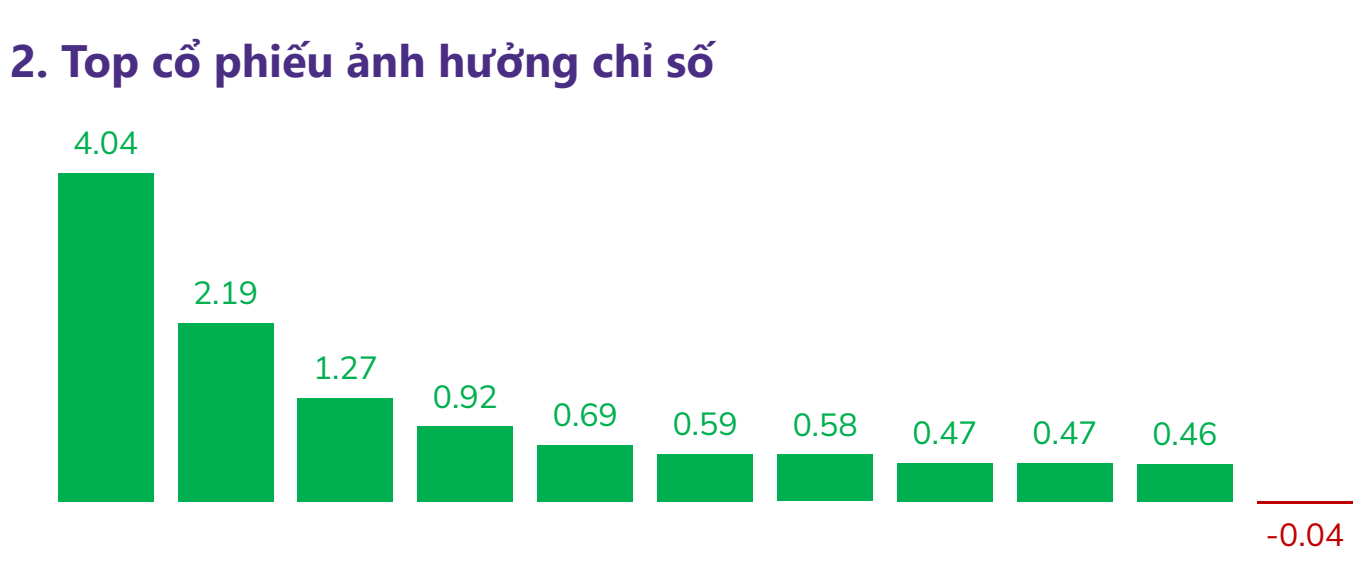

2. Top cổ phiếu ảnh hưởng chỉ số

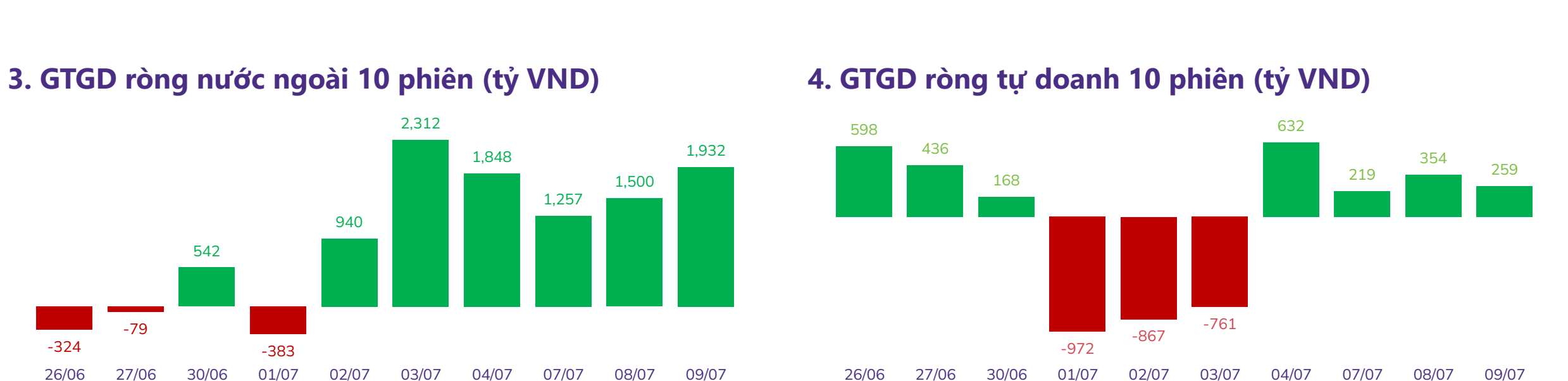

3. GTGD ròng nước ngoài 10 phiên (tỷ VND)

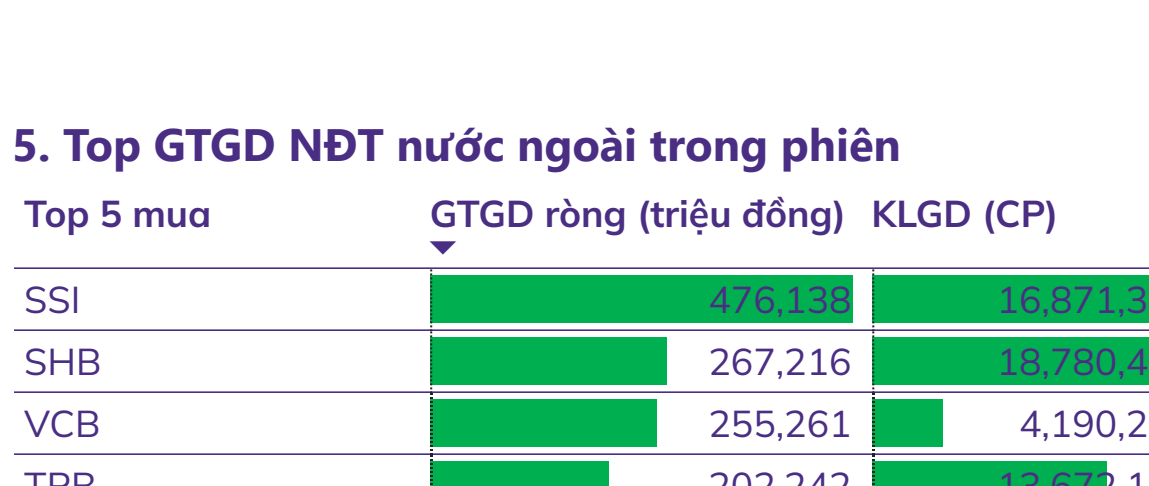

4. GTGD ròng tự doanh 10 phiên (tỷ VND)

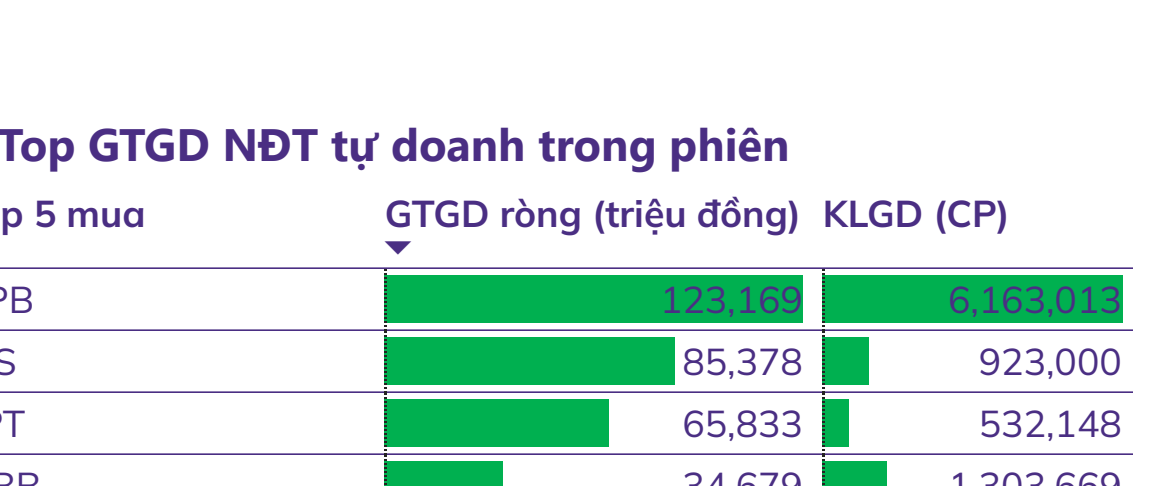

5. Top GTGD NĐT nước ngoài trong phiên

Top 5 mua	GTGD ròng (triệu đồng)	KLGD (CP)
SSI	476,138	16,871,305
SHB	267,216	18,780,400
VCB	255,261	4,190,208
TPB	202,242	13,672,180
VPB	193,610	9,711,800

Top 5 bán	GTGD ròng (triệu đồng)	KLGD (CP)
HPG	-30,410	-1,198,707
DGC	-30,574	-296,600
GEX	-31,913	-815,200
FRT	-49,823	-270,800
FPT	-83,499	-681,797

6. Top GTGD NĐT tự doanh trong phiên

Top 5 mua	GTGD ròng (triệu đồng)	KLGD (CP)
VPB	123,169	6,163,013
SJS	85,378	923,000
FPT	65,833	532,148
MBB	34,679	1,303,669
GMD	24,959	417,591

Top 5 bán	GTGD ròng (triệu đồng)	KLGD (CP)
ANV	-16,178	-717,100
FUEVFVND	-119,696	-3,468,400
SSI	-25,149	-879,381
VCB	-17,895	-291,398
VIB	-37,255	-1,952,802

Trải nghiệm ngay ứng dụng ABS invest

Mở tài khoản để tham gia room tư vấn của Trung tâm tư vấn Đầu tư ABS

Công ty Cổ phần Chứng khoán An Bình

Địa chỉ: 36 P. Hoàng Cầu, Ô Chợ Dừa, Đống Đa, Hà Nội

Điện thoại: 024 3562 4626 Ext: 151

Email: research@abs.vn

Website: ABS.VN

KHUYẾN CÁO

Báo cáo này được phát hành bởi Phòng Phân tích Đầu tư - Công ty Cổ phần Chứng khoán An Bình (ABS). Người sử dụng không được phép sao chép, chuyển giao, sửa đổi, đăng tải lên các phương tiện truyền thông mà không có sự đồng ý bằng văn bản của ABS.

Các thông tin, nhận định được ABS đưa ra dựa trên nguồn tin đáng tin cậy. Người sử dụng báo cáo cần tự chịu trách nhiệm khi sử dụng thông tin để ra quyết định mua, bán chứng khoán.