TOÀN CẢNH THỊ TRƯỜNG - BẢN TIN NGÀY 06/06/2025

ABS
TRỌN VẸN TRẢI NGHIỆM ĐẦU TƯ

VNINDEX	HNX	UPCOM	DOW JONES	NIKKEI 225	DAX
1,342.09 -0.27%	231.19 +0.16%	98.87 -0.14%	42,319.74 -0.25%	37,554.49 -0.51%	24,323.58 +0.19%

Biểu đồ VNINDEX

Nhận định thị trường và chiến lược

"Thu hẹp đà tăng"

Kết thúc phiên giao dịch, VN-Index giảm -3.65 điểm (-0.27%) về mức 1342.09 điểm với 6 mã trần, 137 mã tăng, 165 mã giảm, 3 mã sàn và 53 mã tham chiếu. Tổng giá trị giao dịch trên sàn HOSE đạt 19,170 nghìn tỷ đồng, tương ứng giảm -18.37 % so với phiên trước.

Thị trường tiếp tục dao động tại vùng kháng cự 1350. Các ngành vốn hóa lớn nhìn chung không quá biến động, trong đó có các ngành Ngân hàng (-0.49%), Dịch vụ tài chính (-0.95%) và Bất động sản (-0.17%). Các cổ phiếu đang chú ý: VIX (-1.77%), EVF (-2.25%), MSN (+2.65%).

Diễn biến của các nhóm chỉ số thị trường chính:VN-Index (-0.27%), HNX-Index (+0.16%), UPCOM-Index (-0.14%), VN30 (-0.2%), VNMID (-0.44%), VNSML (-0.22%), VNDIAMOND (-0.26%), VNFINLEAD (-0.5%), VNCOND (+0.25%), VNCONS (+0.36%).

Diễn biến của các quỹ nổi bật: FUESSVFL (-0.04%), FUEKIV30 (-1.86%), FUEMAVND (0%), FUESSV50 (-1.47%), FUEVN100 (+0.05%).

Các cổ phiếu tác động tích cực tới chỉ số VN-Index gồm MSN (+0.59 điểm), REE (+0.54 điểm), VGC (+0.21 điểm). Trong khi đó VCB (-0.58 điểm), GAS (-0.54 điểm), TCB (-0.41 điểm) là những cổ phiếu tác động tiêu cực tới chỉ số.

Khối ngoại bán ròng -474.77 tỷ đồng trên HOSE. Trong đó, các cổ phiếu bị bán ròng gồm: STB (-117.49 tỷ), VHM (-71.75 tỷ), VIC (-58.28 tỷ). Ở chiều ngược lại, các cổ phiếu được mua ròng gồm: MSN (+117.88 tỷ), VND (+40.69 tỷ), SSI (+23.04 tỷ).

PHÂN TÍCH KĨ THUẬT

Phiên giao dịch 5/6, thị trường có 2 phiên rút chân nhẹ trên đường trung bình trượt ngày, thanh khoản giao dịch ở mức trung bình thấp (19 ngàn tỷ đồng), khối lượng giao dịch giảm so với 2 phiên trước đó. Chỉ số có phần suy yếu nhẹ, lưỡng lự phát triển đà tăng và điều chỉnh giảm khi vận động ở kháng cự 1350 điểm.

Dòng tiền đi ra qua hành động chốt lời đối với nhóm cổ phiếu đã tăng giá mạnh, và luân chuyển qua nhóm Midcap, Smallcap trong tuần qua. Chỉ số kỹ thuật trên đường trung bình trượt ngày và chỉ báo MACD độ rộng thu hẹp lại, chỉ số RSI đi vào trạng thái yếu dần. Điều này tiềm ẩn rủi ro chỉ số thị trường chung đối diện phiên rũ bỏ trước khi quay trở lại đà tăng.

Xu hướng ngắn hạn: vị thế giá tiếp tục duy trì tăng trên các đường trung bình trượt MA10 ngày, các đường trung bình trượt ngắn hạn sắp xếp theo trật tự hướng lên. Cấu trúc trên khung ngắn hạn đã tạo ra đỉnh đáy cao dần, dòng tiền ngắn hạn đang tham gia tích cực, dự kiến xu hướng ngắn hạn tiếp tục vận động tốt. Tuy nhiên bên trong vận động tích cực đó, chỉ số VN-Index đã tăng ở nhịp này 180-220 điểm, tiệm cận biên trên của kháng cự, tại vùng chỉ số kích hoạt gãy mạnh đầu tháng 4. Tại đây động lượng tăng giá có biểu hiện mở rộng biên độ vượt qua mốc 220 điểm để hướng tới vùng kháng cự 1.

Đánh giá xu hướng tăng của thị trường chung trong đà tăng trong giai đoạn này, có sự đồng pha lên giữa ngắn hạn trung hạn. Tuy đã có dấu hiệu chững lại tại vùng giá này

Với vận động của thị trường, nhà đầu tư đã hạ tỷ trọng có thể linh hoạt giao dịch lướt sóng T+ với dòng cổ phiếu Midcap, Smallcap trong phiên điều chỉnh với tỷ trọng phù hợp, hoặc gia tăng cổ phiếu khi thị trường vượt mốc 1346 điểm khi đóng nến tuần, cho giao dịch ngắn hạn.

Mốc hỗ trợ của xu hướng ngày tại 1225-1200 điểm là căn cứ phân định thị trường rủi ro ngắn hạn.

Xu hướng trung hạn: Dần thoát khỏi xu thế giảm, động lượng thị trường duy trì tốt, khối lượng giao dịch gia tăng, dòng tiền trên khung tuần tiếp tục đà cải thiện hấp thụ lực cung tại vùng đỉnh tháng 3. Sức mạnh của xu hướng gia tăng khi có sự cải thiện tích cực trong 8 tuần vừa qua, tại vùng giá hiện tại hội tụ kháng cự Trendline và mốc Fibonacci (78.6%) thị trường sẽ cần xác nhận tăng trung hạn khi đóng nến tuần vượt qua 1346 điểm, mang lại kỳ vọng hướng tới vùng giá 1395-1420 điểm trong thời gian tới.

Kháng cự - hỗ trợ:
Kháng cự 1 : 1350-1395
Kháng cự 2: 1230-1350
Hỗ trợ1 : 1280-1300
Hỗ trợ 1 : 1240-1280
Hỗ trợ 2 : 1220-1225
Hỗ trợ : 1070-1160
Hỗ trợ 4 : 1070-1030

CHIẾN LƯỢC HÀNH ĐỘNG

Theo phân tích xu hướng ngắn hạn và dòng tiền trong ngắn hạn. thị trường đi vào vùng kháng cự và đã xuất hiện điều về chỉnh quanh vùng giá 1280 – 1300, bật tăng trở lại xu hướng khi giá đã phản ứng tích cực với MA10 ngày.

Nhà đầu tư lướt sóng đã chốt lời ngắn hạn và quan sát thị trường kết thúc điều chỉnh giao dịch trở lại. Khi thị trường vượt qua 1346 là điểm xác nhận lên tiếp diễn, sẽ tiếp tục nắm giữ cổ phiếu ngắn hạn và trung hạn.

Đối với nhà đầu tư ngắn hạn - trung hạn, thị trường cho tín hiệu kết thúc điều chỉnh để mua gia tăng, phân bổ khối lượng mua cổ phiếu cho nhịp tăng của giai đoạn tiếp theo và quản trị rủi ro đối với khối lượng gia tăng khi thị trường đóng nến tuần dưới 1280 điểm.

Đối với cổ phiếu, nhà đầu tư có thể quan tâm tới cổ phiếu tạo ra nền đáy và giá vận động sát MA5, MA10 ngày/tuần của khung giao dịch để mua vào vị thế, cắt lỗ ngay đáy gần nhất. Cổ phiếu nhóm ngành được quan tâm thuộc: Bất động sản, Năng lượng, Xây dựng - Đầu tư công, Bán lẻ, Công nghệ, Dệt may, Hóa chất - Phân bón, Thủy sản...

BÁO CÁO CẬP NHẬT DOANH NGHIỆP

- Bản tin Tiêu điểm ngành (30/05/2025)

TIN TỨC THẾ GIỚI

- Ông Trump nói điện đàm với ông Tập "tích cực", đàm phán Mỹ-Trung sẽ tiếp tục
- EU mở đường cho Bulgari gia nhập khu vực đồng Euro
- Elon Musk tố ông Trump "bội bạc", nói "không có tôi, Trump đã thua bầu cử"

TIN TỨC NỔI BẬT TRONG NGÀY

- Ủy ban Thường vụ Quốc hội: Cả nước còn 3.321 đơn vị hành chính cấp xã
- Bộ Nội vụ đề xuất ký hợp đồng một số vị trí lãnh đạo, không qua bổ nhiệm
- Việt Nam và Mỹ nhất trí nỗ lực tối đa để đạt kết quả tốt nhất tại Vòng đàm phán thứ 3

LỊCH SỰ KIỆN ĐÁNG CHÚ Ý

06/06/2025: Công bố tỷ lệ thất nghiệp (Mỹ)
Công bố số liệu kinh tế VN tháng 5 và 5 tháng (VN)
FTSE công bố danh mục (VN)

Chỉ số thị trường Việt Nam	05/06/2025	(+/-%) 1 phiên	(+/-%) 7 phiên	(+/-%) 30 phiên
VNINDEX	1,342.09	-0.27%	0.02%	12.11%
VNINDEX GTGD (Tỷ VND)	19,179.18	-18.37%	-14.57%	-43.75%
HNX	231.19	0.16%	3.41%	11.30%
HNX GTGD (Tỷ VND)	1,922.35	22.55%	17.33%	-0.39%
Upcom	98.87	-0.14%	0.28%	10.26%
Upcom GTGD (Tỷ VND)	886.05	-2.40%	-22.36%	4.20%
P/E VNindex (x)	13.20	-0.30%	0.15%	10.46%
P/B VNindex (x)	1.70	0.00%	0.00%	9.68%

TOP TĂNG/GIẢM THEO VỐN HÓA TRÊN SÀN HOSE

Top cổ phiếu VN30	Top 5 mã tăng giá 1 phiên		Top 5 mã giảm giá 1 phiên		Top 5 mã tăng giá 7 phiên		Top 5 mã giảm giá 7 phiên		Top 5 mã tăng giá 30 phiên		Top 5 mã giảm giá 30 phiên	
1	MSN	2.65%	BVH	-1.75%	VJC	3.75%	MWG	-4.19%	VIC	66.10%	SSB	-5.73%
2	STB	0.85%	GAS	-1.54%	MSN	2.97%	BVH	-3.82%	VHM	33.57%	VCB	-3.76%
3	MWG	0.65%	SAB	-1.20%	VNM	1.99%	BID	-2.74%	VRE	31.07%		
4	TPB	0.38%	VNM	-1.05%	TCB	1.97%	HDB	-2.70%	GVR	30.94%		
5	VRE	0.19%	SSI	-1.03%	PLX	1.69%	SSB	-2.69%	TCB	23.66%		

Top cổ phiếu Mid cap	Top 5 mã tăng giá 1 phiên		Top 5 mã giảm giá 1 phiên		Top 5 mã tăng giá 7 phiên		Top 5 mã giảm giá 7 phiên		Top 5 mã tăng giá 30 phiên		Top 5 mã giảm giá 30 phiên	
1	DXS	6.97%	DBD	-3.21%	SCR	22.81%	HAG	-7.80%	GEX	48.50%	KDC	-5.58%
2	REE	6.92%	VSC	-3.06%	DXS	18.26%	VSC	-7.57%	DXS	45.18%	PGD	-4.37%
3	VGC	4.40%	VPI	-2.97%	EIB	11.72%	LGC	-6.89%	SCR	42.86%	APH	-4.19%
4	SCR	4.34%	KHG	-2.56%	DIG	10.99%	BWE	-4.85%	NLG	39.66%	TRA	-3.87%
5	BHN	3.88%	EVF	-2.25%	CRE	10.57%	GMD	-4.11%	MSH	39.10%	SGN	-2.73%

Top cổ phiếu Small cap	Top 5 mã tăng giá 1 phiên		Top 5 mã giảm giá 1 phiên		Top 5 mã tăng giá 7 phiên		Top 5 mã giảm giá 7 phiên		Top 5 mã tăng giá 30 phiên		Top 5 mã giảm giá 30 phiên	
1	HAP	6.96%	ITC	-6.96%	PMG	20.27%	VPG	-20.66%	VNE	79.93%	SVI	-15.85%
2	DRH	6.80%	VPG	-6.92%	DRH	20.27%	ABR	-12.50%	DRH	49.16%	CDC	-15.69%
3	HTN	6.74%	SVI	-6.89%	NTL	18.04%	COM	-8.75%	ITC	45.54%	SC5	-11.48%
4	DRC	5.73%	DAT	-6.21%	ASP	10.80%	SGR	-8.64%	TV2	41.00%	RAL	-10.80%
5	ELC	5.37%	SGR	-3.55%	HTN	10.75%	HAH	-8.57%	CSM	40.51%	HRC	-7.03%

TỔNG HỢP CHỈ SỐ THỊ TRƯỜNG THẾ GIỚI, TỶ GIÁ VÀ HÀNG HÓA

		05/06/2025	(+/-%) 1 phiên	(+/-%) 7 phiên	(+/-%) 30 phiên
TTCK Toàn cầu					
DAX		24,323.58	0.19%	1.19%	10.24%
Dow Jones		42,319.74	-0.25%	0.53%	5.55%
FTSE 100		8,811.04	0.11%	0.97%	4.85%
Nikkei 225		37,554.49	-0.51%	-0.45%	9.74%
S&P 500		5,939.30	-0.53%	0.86%	8.29%
Tỷ giá					
USD/VND		26,084.00	0.11%	0.44%	0.30%
USD/JPY		142.77	-0.83%	-1.07%	0.08%
GBP/USD		1.36	0.74%	0.74%	2.26%
EUR/USD		1.14	0.00%	0.88%	0.00%
Năng lượng					
Dầu thô Brent	USD/Bbl	65.34	0.74%	1.59%	-0.70%
Khí tự nhiên	USD/MMBtu	3.68	-1.08%	3.37%	18.33%
Than	USD/T	105.00	0.53%	4.06%	10.12%
Kim loại và vật liệu xây dựng					
Bạc	USD/t.oz	35.66	3.36%	8.16%	7.83%
Gỗ	USD/1000 board feet	605.05	2.28%	3.68%	4.95%
Thép	CNY/T	2,963.00	1.09%	-2.85%	-1.98%
Quặng sắt	USD/T	96.26	1.01%	-3.24%	-3.83%
Thép cuộn cán nóng	USD/T	878.00	0.69%	5.15%	-1.01%
Đồng	USd/Lbs	4.88	0.21%	4.72%	0.83%
Vàng	USD/t.oz	3,352.82	-0.59%	2.02%	0.99%
Nông nghiệp					
Cà phê	USd/Lbs	345.47	1.65%	-4.05%	-14.79%
Lợn hơi	USd/Lbs	100.85	0.87%	0.57%	9.68%
Lúa mì	USd/Bu	545.50	0.41%	2.88%	2.92%
Cao su	USD Cents / Kg	160.00	-0.62%	-3.96%	-5.21%
Đường	USd/Lbs	16.63	-0.72%	-1.60%	-8.53%

BIỂU ĐỒ TOÀN CẢNH THỊ TRƯỜNG NGÀY 05/06/2025

1. Độ rộng thị trường

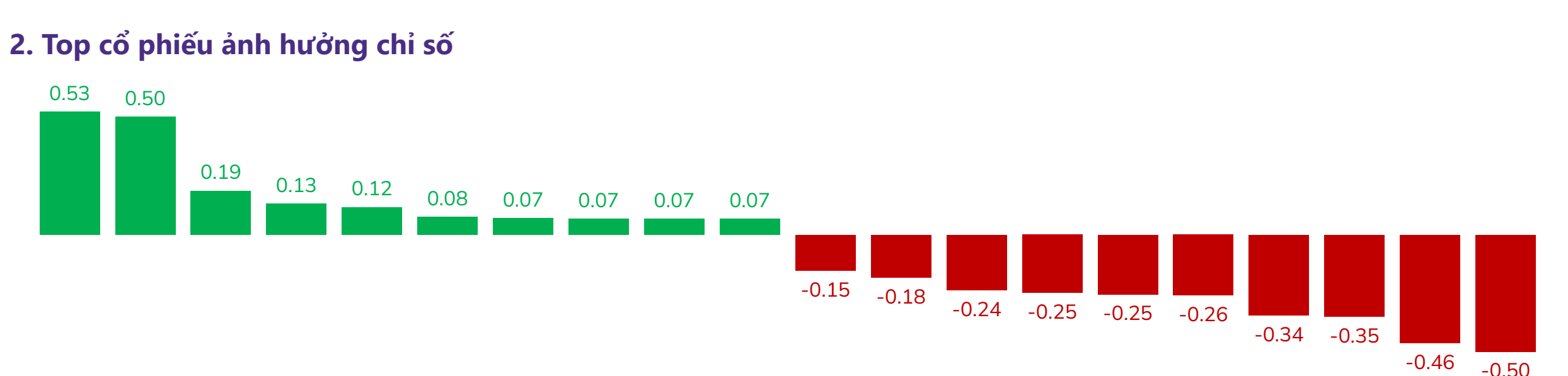

2. Top cổ phiếu ảnh hưởng chỉ số

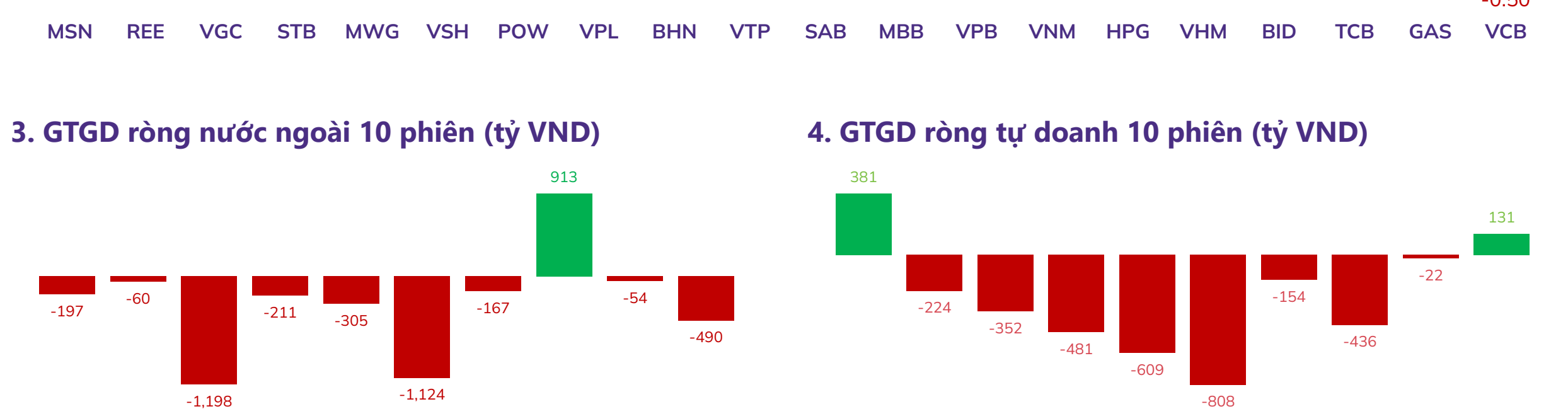

3. GTGD ròng nước ngoài 10 phiên (tỷ VND)

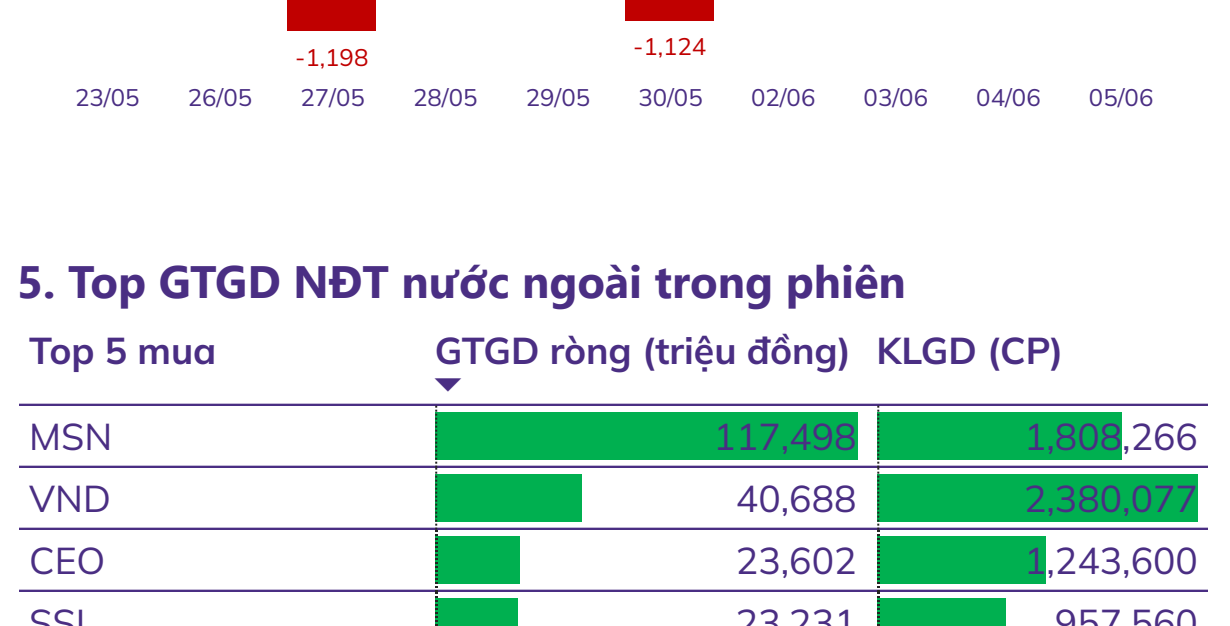

4. GTGD ròng tự doanh 10 phiên (tỷ VND)

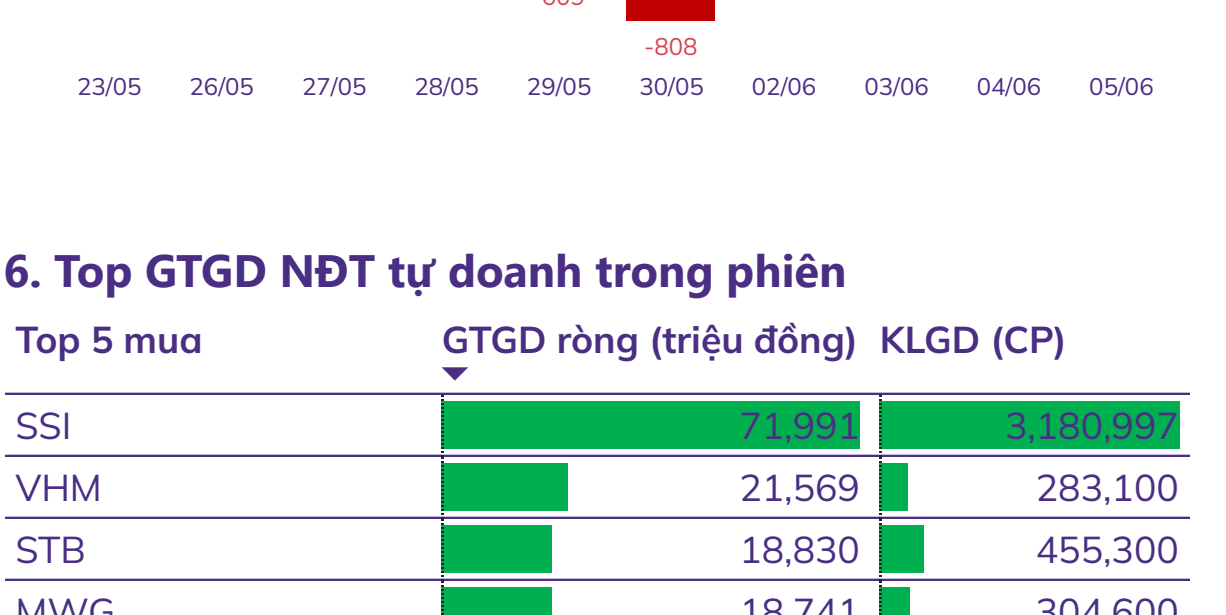

5. Top GTGD NĐT nước ngoài trong phiên

Top 5 mua	GTGD ròng (triệu đồng)	KLGD (CP)
MSN	117,498	1,808,266
VND	40,688	2,380,077
CEO	23,602	1,243,600
SSI	23,231	957,560
VRE	21,046	784,640

Top 5 bán	GTGD ròng (triệu đồng)	KLGD (CP)
DXG	[illegible]	[illegible]
VIX	[illegible]	[illegible]
VIC	[illegible]	-598,5[illegible]
VHM	[illegible]	-940[illegible]
STB	[illegible]	[illegible]

6. Top GTGD NĐT tự doanh trong phiên

Top 5 mua	GTGD ròng (triệu đồng)	KLGD (CP)
SSI	71,991	3,180,997
VHM	21,569	283,100
STB	18,830	455,300
MWG	18,741	304,600
MBB	18,596	758,900

Top 5 bán	GTGD ròng (triệu đồng)	KLGD (CP)
FPT	[illegible]	[illegible]
HDB	-5,8[illegible]	-[illegible]
HPG	-1[illegible]	[illegible]
KBC	-7,4[illegible]	-[illegible]
VCI	-6,2[illegible]	-170[illegible]

Trải nghiệm ngay ứng dụng ABS invest

Mở tài khoản để tham gia room tư vấn của Trung tâm tư vấn Đầu tư ABS

Công ty Cổ phần Chứng khoán An Bình

Địa chỉ: 36 P. Hoàng Cầu, Ô Chợ Dừa, Đống Đa, Hà Nội

Điện thoại: 024 3562 4626 Ext: 151

Email: research@abs.vn

Website: ABS.VN

KHUYẾN CÁO

Báo cáo này được phát hành bởi Phòng Phân tích Đầu tư - Công ty Cổ phần Chứng khoán An Bình (ABS). Người sử dụng không được phép sao chép, chuyển giao, sửa đổi, đăng tải lên các phương tiện truyền thông mà không có sự đồng ý bằng văn bản của ABS.

Các thông tin, nhận định được ABS đưa ra dựa trên nguồn tin đáng tin cậy. Người sử dụng báo cáo cần tự chịu trách nhiệm khi sử dụng thông tin để ra quyết định mua, bán chứng khoán.