TOÀN CẢNH THỊ TRƯỜNG - BÀN TIN NGÀY 22/05/2025

VNINDEX	HNX	UPCOM	DOW JONES	NIKKEI 225	DAX
1.323.05 +0.60%	217.46 -0.11%	95.83 +0.15%	41.860.44 +1.91%	37.298.98 -0.61%	24.122.40 +0.36%

Biểu đồ VNINDEX

Nhận định thị trường và chiến lược

"Chớ tin hiệu bóng bẩy - gia tăng lượng cổ phiếu nắm giữ"

Kết thúc phiên giao dịch, VN-Index tăng +7.9 điểm (+0.6%) lên mức 1.323,05 điểm với 12 mã tăng, 125 mã tăng, 181 mã giảm, 2 mã giảm sàn và 46 mã tham chiếu. Tổng giá trị giao dịch trên sàn HOSE đạt 25,241 nghìn tỷ đồng, tăng +10.05% so với phiên trước.

Thị trường diễn ra giằng co mạnh mẽ giữa 2 phe mua-bán chủ đạo. Chỉ số được nâng đỡ bởi lực cầu của nhóm ngành Bất động sản (+2.32%) với 2 cổ phiếu lớn của ngành tăng trần là NVL (+6.75%) và VHM (+7%). Cùng với đó, Ngân hàng (+0.34%) cũng ghi nhận phiên tăng điểm với điểm nhấn là STB (+5.82%), SHB (+1.12%). Dịch vụ tài chính (-0.21%) gián nhẹ. Những cổ phiếu đáng chú ý: NVL (+6.75%), CII (+6.67%), VCG (+6.86%), GEX (+5.91%)

Diễn biến của các nhóm chỉ số thị trường:VNIN-Index (+0.6%), HNX-Index (-0.11%), UPCOM-Index (+0.15%), VN30 (+0.84%), VNMID (+0.32%), VNSML (+0.26%), VNDIAMOND (-0.4%), VNFINLEAD (+0.81%), VNCOND (-0.92%), VNCONS (+0.38%)

Diễn biến của các quỹ nổi bật: FUESSVFL (+0.82%), FUEKIV30 (+2.18%), FUEMAVND (-1.68%), FUESSV50 (+0.2%), FUEVN100 (+0.17%),

Các cổ phiếu tác động tích cực tới chỉ số VN-Index gồm VHM (+4.18 điểm), VIC (+1.77 điểm), VNM (+1.2 điểm). Trong khi đó, VPL (-0.62 điểm) GVR (-0.37 điểm) và FPT (-0.31 điểm) là những cổ phiếu tác động tiêu cực đến chỉ số. Khối ngoại mua ròng +479.71 tỷ đồng trên sàn HOSE. Trong đó, các cổ phiếu bị bán ròng gồm: FPT (-123.14 tỷ), VIC (-93.91 tỷ), VRE (-74.53 tỷ). Ở chiều ngược lại, các cổ phiếu được mua ròng gồm: STB (+333.9 tỷ), VHM (+152.47 tỷ), VCG (+112.28 tỷ).

PHÂN TÍCH KỸ THUẬT

Phiên giao dịch ngày 21.5 chỉ số VN-Index đang cho thấy cố sự suy yếu nhe do đang vận động quanh vùng kháng cự 1320. Điểm tích cực xuất hiện ở phiên chiều Jực các thay đổng tiên mua lên chiếm chủ đồng, đặc biệt ở các nhóm vốn hóa lớn.

Trên khung giao dịch H1 đã xác nhận điều chỉnh xong tiếp tục hướng lên, mốc quan trọng tiếp theo thì trường hướng vùng kháng cự 1320 trong 3 tháng, thì trường hàng điểm kỉ bết phiên trên kháng cự 1320, vốn đồng lượng thị trường vẫn đồng tốt nhứ hiện nay, tuy nhiên thì trường chưa vượt qua kháng cự đỉnh nhà đầu nư tên cảnh giác với trạng thái nóng khi biến độ tăng giá có thể can đến ở vùng giá nay, nhà đầu tư nên quan sát thận trọng trong 2 phiên tập tới để chứ tiếu kết nên tuần xác nhận cho cho thị hội mua gia tăng cổ phiếu.

Xu hướng ngắn hạn: vẫn thể giá tiếp tục duy trì tăng trên các đường trung bình trượt MA10/20/50 ngày, các đường trung bình trượt ngắn hạn sắp tiếp theo trật tự hướng lên. Cấu trúc trên khung ngắn hạn đã tạo ra đỉnh đáy cao dần, đồng tiền ngắn hạn đang tham gia tích cực, dự kiến xu hướng ngắn hạn tiếp tục vẫn đồng tốt. Tuy nhiên bên trong vẫn đồng tích cực đó, chỉ số VN-Index đã tăng lên trong nhịp tăng lên 180 +/- điểm, tiềm cận biên trên của kênh cự, tại vùng chỉ số kích hoạt giá mạnh đầu tháng 4, do đó hành vi và tâm lý của vùng kẹp hàng, hành vi của nhà đầu tư đã có tất cả giá trung bình ở vùng 1320 trở lên, dự kiến hạn trong tuần phi nay. Các yếu điểm chính mang yếu tố kỹ thuật tích cực trước khi tăng giá trở lại. Vùng giao dịch ngắn hạn trong ngưỡng 1260-1320+/- điểm.

Với vấn đồng của thị trường, nhà đầu tư có thể linh hoạt giao dịch lướt sóng tại vùng nay với tỷ trọng phù hợp, hoặc chốt lời ngắn hạn và quay trở lại mua khi có tung lực với mốc hỗ trợ tiềm năng được nâng lên 1260-1280+/- điểm. Mốc hỗ trợ 2 tại 1225-1200 điểm là cản cứ phòng định thị trường rủi ro ngắn hạn.

Xu hướng trung hạn dần thoát khỏi xu thế giảm, dù chưa vượt qua đỉnh cũ 1346 điểm, nhưng đang có vận động tốt, khi tuần vừa qua thị trường hình thành cây nến đồng trên đường MA10 tuần, với lực nến có động lượng tăng tốt. Dòng tiền trung hạn đang quay trở lại mạnh mẽ với thị trường trong tháng 5. Chỉ số VN-Index đóng nến tuần vượt qua 1346 điểm với thanh khoản cao và khi MACD giao cắt lên đường Signal trên Zero trong thời gian tốt, chỉ số thị trường chưng có thể mở ra triển vọng tăng trưởng trung hạn trong giai đoạn tiếp theo. Khi cần điều kiện thị trường xác nhận vượt qua đỉnh 1346 điểm.

Kháng cự - hỗ trợ:
Kháng cự 1 : 1350-1395
Kháng cự 2 : 1300-1320
Hỗ trợ 1 : 1250-1280
Hỗ trợ 2 : 1220-1225
Hỗ trợ 3 : 1160-1170
Hỗ trợ 4 : 1070-1030

CHIẾN LƯỢC HÀNH ĐỘNG

Theo phân tích xu hướng ngắn hạn và dòng tiền trong ngắn hạn, thị trường đi vào vùng kháng cự và có thể tiếm ẩn xuất hiện ngưng lắc điều chỉnh quanh vùng giá 1260- 1280 +/- điểm, nhà đầu tư nên cân nhắc trong quá trình giải ngân, tránh mua đuổi với cổ phiếu đã tăng nóng.

Nhà đầu tư đã chốt lời ngắn hạn có thể quan sát thị trường vùng lắc điều chỉnh giao dịch trở lại, có thể lấy mốc 1260-1280 làm điểm mua lên tới vùng kháng cự tiếp theo ở 1346 điểm

Đối với nhà đầu tư trung hạn có thể mua gia tăng sớm hơn dự kiến trong quá trình thị trường điều chỉnh nhe và tiếp tục gia tăng lượng cổ phiếu khi nền tuần giao dịch thứ 3 của tháng 4 đóng trên 1312 điểm. Quản trị rủi ro đối với khối lượng gia tăng nếu thị trường đóng nến tuần dưới 1225 điểm.

Đối với cổ phiếu, nhà đầu tư có thể quan tâm tới cổ phiếu tạo ra nền đáy và giả vận động sắt MAS; MA10 để mua vào vị thế, dài lũ ngày đầy gần nhất. Các nhóm ngành đa chủ y gồm Ngân hàng, Chứng khoán, Năng lượng, Xây dựng - Đầu tư công, Bất lề, Công nghệ, Dệt may, Hóa chất - Phân bón...

BÁO CÁO CẬP NHẬT DOANH NGHIỆP

- Bán tin Tiêu điểm ngành (16/05/2025)
- VHM: Bao cáo Phân tích kỹ thuật

TIN TỨC THẾ GIỚI

- Lũy cu quay xe thuế quan của ông Trump có của nước Mỹ khôi suy thoái?
- Lạm phát tại Anh lên mức cao nhất trong hơn 1 năm qua
- Kinh tế Đức có thể rơi vào tình trạng trì trệ trong năm nay

TIN TỨC NỔI BẬT TRONG NGÀY

- Đã xuất 5 bảng lương, 9 phụ cấp mới theo vị trí việc làm
- Luật Đất đai vẫn có yếu tố đổi khiến cộ
- ĐBQH ủng hộ giảm thuế CIT đến hết năm 2026 để thúc đẩy tiêu dùng, giữ đà tăng trưởng

LỊCH SỰ KIỆN ĐÁNG CHÚ Ý

22/05/2025: Đề nghị Tro cấp thất nghiệp lần đầu (Mỹ)

Chỉ số thị trường Việt Nam	21/05/2025	(+/-%) 1 phiên	(+/-%) 7 phiên	(+/-%) 30 phiên
VNINDEX	1.323.05	0.60%	2.29%	9.28%
VNINDEX GTGD (Tỷ VNĐ)	25.584.66	10.52%	6.96%	-39.36%
HNX	217.46	-0.11%	-0.22%	0.23%
HNX GTGD (Tỷ VNĐ)	1.085.36	19.42%	-34.67%	-42.15%
Upcom	95.83	0.15%	1.35%	5.16%
Upcom GTGD (Tỷ VNĐ)	971.57	50.44%	-42.41%	-14.10%
P/E VNIndex (x)	13.01	0.54%	5.43%	4.83%
P/B VNIndex (x)	1.68	0.60%	5.66%	4.35%

TOP TĂNG/GIẢM THEO VỐN HÓA TRÊN SÀN HOSE

Top cổ phiếu VN30	Top 5 mã tăng giá 1 phiên	Top 5 mã giảm giá 1 phiên	Top 5 mã tăng giá 7 phiên	Top 5 mã giảm giá 7 phiên	Top 5 mã tăng giá 30 phiên	Top 5 mã giảm giá 30 phiên
1	VHM	7.00% GVR	-1.44% VIC	17.46% GVR	-4.71% VIC	60.38% BCM -7.02%
2	STB	5.82% LPB	-1.21% VHM	8.55% GAS	-2.74% VRE	36.97% VCB -4.83%
3	VIC	2.15% VNM	-0.89% VPB	7.07% VJC	-2.43% VHM	33.80% SSB -2.60%
4	PLX	1.44% SSB	-0.80% TCB	5.10% VNM	-1.95% MWG	21.78% VNM -1.95%
5	MSN	1.44% FPT	-0.76% ACB	4.27% BCM	-1.46% TCB	20.23% SSI -1.68%

Top cổ phiếu Mid cap	Top 5 mã tăng giá 1 phiên	Top 5 mã giảm giá 1 phiên	Top 5 mã tăng giá 7 phiên	Top 5 mã giảm giá 7 phiên	Top 5 mã tăng giá 30 phiên	Top 5 mã giảm giá 30 phiên
1	GEX	6.91% CTD	-3.55% GEX	15.68% SIP	-5.43% GEX	47.35% PHR -16.24%
2	HVN	6.89% VSH	-2.64% CII	15.15% PHR	-5.29% VSC	42.86% BSI -14.70%
3	VCG	6.86% PPC	-2.47% HSG	9.33% BSR	-5.23% NVL	39.01% SIP -10.38%
4	NVL	6.75% STG	-2.33% VCG	8.86% VGC	-4.53% BMP	29.49% SGN -10.03%
5	CII	6.67% ORS	-2.28% STG	8.70% PPC	-4.05% HVN	28.35% SZC -9.39%

Top cổ phiếu Small cap	Top 5 mã tăng giá 1 phiên	Top 5 mã giảm giá 1 phiên	Top 5 mã tăng giá 7 phiên	Top 5 mã giảm giá 7 phiên	Top 5 mã tăng giá 30 phiên	Top 5 mã giảm giá 30 phiên
1	HAH	6.95% BCG	-6.97% VNE	46.77% BTT	-4.95% VNE	120.97% PMG -13.25%
2	VNR	6.88% TCD	-6.75% DAT	25.37% SBC	-4.02% TDH	76.34% VPH -12.88%
3	DQC	6.76% SAS	-5.26% TCO	22.78% CDC	-3.71% SMC	58.30% DRC -12.34%
4	CCI	6.33% SCS	-5.00% DQC	20.11% SRF	-3.60% HAH	45.00% SCS -11.67%
5	DAT	4.87% SRF	-4.44% DPG	13.73% CSM	-3.56% HHS	27.14% PTS -11.37%

TỔNG HỢP CHỈ SỐ THỊ TRƯỜNG THẾ GIỚI, TỶ GIÁ VÀ HÀNG HÓA

		21/05/2025	(+/-%) 1 phiên	(+/-%) 7 phiên	(+/-%) 30 phiên
TTCK Toàn cầu					
DAX		24.122.40	0.36%	2.05%	21.89%
Dow Jones		41.860.44	-1.91%	-0.66%	3.08%
FTSE 100		8.786.46	0.06%	2.13%	14.08%
Nikkei 225		37.298.98	-0.61%	-2.32%	19.79%
S&P 500		5.844.61	-1.61%	-0.71%	7.10%
Tỷ giá					
USD/VND		25.970.00	0.09%	0.03%	0.70%
USD/JPY		144.51	-0.24%	-2.66%	-2.17%
GBP/USD		1.34	0.00%	1.52%	4.69%
EUR/USD		1.13	0.89%	1.80%	3.67%
Nông lượng					
Dầu thô Brent	USD/Bbl	64.91	-0.72%	-2.58%	-0.87%
Khí tự nhiên	USD/MMBtu	3.37	-1.75%	-7.67%	-11.78%
Than	USD/T	100.45	-0.10%	0.55%	4.09%
Kim loại và vật liệu xây dựng					
Thép cuộn cán nóng	USD/T	903.00	1.12%	2.03%	-1.85%
Bạc	USD/t.oz	33.45	1.09%	1.52%	8.18%
Vàng	USD/t.oz	3.320.19	0.90%	2.05%	7.58%
Thép	CNY/T	3.095.00	0.23%	0.19%	-0.10%
Quặng sắt	USD/T	100.05	0.00%	0.54%	1.01%
Gỗ	USD/1000 board feet	596.94	-0.27%	8.41%	3.71%
Đồng	USD/Lbs	4.63	-0.43%	-0.86%	6.19%
Nông nghiệp					
Đường	USD/Lbs	17.75	1.95%	-2.42%	-1.99%
Lúa mì	USD/Bu	549.25	0.60%	6.19%	1.29%
Cà phê	USD/Lbs	368.66	-0.08%	-3.66%	7.43%
Cao su	USD Cents / Kg	172.20	-0.17%	-2.16%	5.58%
Lợn hơi	USD/Lbs	99.53	-0.50%	0.03%	15.56%

BIỂU ĐỒ TOÀN CẢNH THỊ TRƯỜNG NGÀY 21/05/2025

1. Độ rộng thị trường

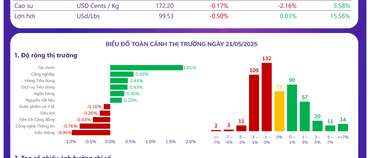

2. Top cổ phiếu ảnh hưởng chỉ số

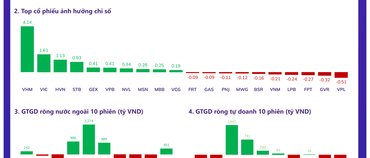

3. GTGD ròng nước ngoài 10 phiên (tỷ VNĐ)

4. GTGD ròng tự doanh 10 phiên (tỷ VNĐ)



5. Top GTGD NĐT nước ngoài trong phiên

Top 5 mua	GTGD ròng (triệu đồng)	KLGD (CP)
STB	333,9	13,000,000
FUEVFVND	152,4	7,000,000
VHM	152,250	2,283,468
VCG	111,698	3,938,801
HVN	71,361	2,014,200

Top 5 bán	GTGD ròng (triệu đồng)	KLGD (CP)
HCM	-65,7	2,000,000
VCB	-65,1	1,000,000
VIC	-123,9	1,500,000
FPT	-123,1	2,000,000

6. Top GTGD NĐT tự doanh trong phiên

Top 5 mua	GTGD ròng (triệu đồng)	KLGD (CP)
CTG	151,5	3,000,000
VIC	151,5	1,000,000
HPG	16,739	500,000
MBB	14,526	600,000
NAB	9,486	300,000

Top 5 bán	GTGD ròng (triệu đồng)	KLGD (CP)
FUEVFVND	-19,6	1,555,000
NVL	-17,3	301,000
VCB	-14,2	291,700
VPB	-12,9	500,000

Công ty Cổ phần Chứng khoán An Bình

Địa chỉ: 36 P. Hoàng Cầu, Ô Chợ Dừa, Đống Đa, Hà Nội

Điện thoại: 024 3562 4626 Ext: 151

Email: research@abs.vn

Website: ABS.VN

Trải nghiệm ngay ứng dụng ABS invest

Mở tài khoản để tham gia room tự vấn của Trung tâm tư vấn Đầu tư ABS

KHUYẾN CÁO

Báo cáo này được phát hành bởi Phòng Phân tích Đầu tư - Công ty Cổ phần Chứng khoán An Bình (ABS). Người sử dụng không được phép sao chép, chuyển giao, sửa đổi, đăng tin điện tử hay các phương tiện truyền thông mà không có sự đồng ý bằng văn bản của ABS.

Các thông tin, nhận định phân tích ABS đưa ra dựa trên những cơ sở đáng tin cậy. Người sử dụng báo cáo cần tự cân nhắc trước khi quyết định sử dụng thông tin để ra quyết định mua, bán chứng khoán.

Vì Nhà Đầu Tư
NHẬN CÚ ĐẶP GIÁI THƯỞNG

BEST WEB SITE IN VIETNAM - BEST INVESTOR RELATIONS WEBSITE - BEST IR TEAM - BEST IR OFFICER
Asia Corporate Excellence & Sustainability Awards 2024

BEST SECURITIES COMPANY FOR INVESTORS
VI CHUNG KHOAN
Vietnam Securities Awards 2024 - Asiamoney

Scan để xem thêm Asia Awards 2024