TOÀN CẢNH THỊ TRƯỜNG - BẢN TIN NGÀY 14/05/2025

ABS
TRỌN VẸN TRẢI NGHIỆM ĐẦU TƯ

VNINDEX	HNX	UPCOM	DOW JONES	NIKKEI 225	DAX
1,293.43 +0.79%	217.93 +0.87%	94.55 +1.03%	42,140.43 -0.64%	38,183.26 +1.43%	23,638.56 +0.31%

Biểu đồ VNINDEX

Nhận định thị trường và chiến lược

"Hưng phấn"

Kết thúc phiên giao dịch, VN-Index tăng +10.17 điểm (+0.79%) lên mức 1293.43 điểm với 5 mã trần, 205 mã tăng, 106 mã giảm, 0 mã sàn và 61 mã tham chiếu. Tổng giá trị giao dịch trên sàn HOSE đạt 23,894 nghìn tỷ đồng tăng 10.4% so với phiên trước.

Thị trường diễn ra với điểm nhấn là ngành Ngân hàng (+1.11%) giữ nhịp tăng với những cổ phiếu lớn của ngành là MBB (+2.94%), VPB (+2.02%), CTG (+4.10%) đồng loạt tăng giá, kéo chỉ số VN-Index trở lại gần mức 1300 điểm. Cùng với đó là các ngành Hàng tiêu dùng (+6.36%) và Dịch vụ tài chính (+1.11%). Những cổ phiếu đáng chú ý: CTG (+4.10%), MWG (+4.44%) PNJ (+4.58%), BCG (+5.48%).
Diễn biến của các nhóm chỉ số thị trường chính: VN-Index (+0.79%), HNX-Index (+0.87%), UPCOM-Index (+1.03%), VN30 (+0.78%), VNMID (+1.2%), VNSML (+0.65%), VNDIAMOND (+2.23%), VNFINLEAD (+0.84%), VNCOND (+3.72%), VNCONS (+0.49%).

Diễn biến của các quỹ nổi bật: FUESSVFL (+0.84%), FUEKIV30 (-1.21%), FUEMAVND (+3.23%), FUESSV50 (-0.45%), FUEVN100 (+0.91%).

Các cổ phiếu tác động tích cực tới chỉ số VN-Index gồm: VPL (+5.75 điểm), CTG (+1.69 điểm), MBB (+0.82 điểm). Trong khi đó, các cổ phiếu kéo giảm điểm thị trường gồm VHM (-0.58 điểm), GAS (-0.33 điểm), SSB (-0.26 điểm).
Khối ngoại mua ròng +976.76 tỷ đồng. Các cổ phiếu được khối ngoại mua ròng gồm MBB (+348.23 tỷ), MWG (+314.67 tỷ), PNJ (+220.95 tỷ). Trong khi đó, các cổ phiếu bị bán ròng là VCB (-261.91 tỷ), STB (-151.24 tỷ), GEX (-122.71 tỷ).

PHÂN TÍCH KĨ THUẬT

Phiên giao dịch ngày 13/5 chỉ số VN-Index tăng 10,17 điểm, kết phiên tại 1293,43 điểm; với thanh khoản và khối lượng gia tăng ấn tượng. Dòng tiền của nhà đầu tư tham gia tích cực kèm theo tâm lý tự tin khi mua, có tác động lan tỏa đối với đà tăng giá có quy mô tốt của các nhóm ngành trên thị trường. Các chỉ số kỹ thuật đều thể hiện rất tốt việc ủng hộ xu hướng giá tăng. Khung giao dịch nhỏ của biểu đồ H1 cho thấy diễn biến tích cực khi đường giá nằm tăng trên đường trung bình trượt với thanh khoản gia tăng dần. Chỉ báo MACD/ H1 mở rộng so với đường Signal, động lượng trên Histogam tiếp tục gia tăng ... ủng hộ đà tăng giá trên H1. Tuy nhiên hiện tại chỉ số đi vào vùng kháng cự biên độ với cây nến DOJI ngày, kèm tâm lý có phần hưng phấn, đường giá tạo khoảng cách xa so với trung bình trượt, tiềm ẩn sự điều chỉnh quay trở lại. Do đó nhà đầu tư nên thận trọng trong việc giải ngân mới hoặc giải ngân gia tăng ở những cố phiếu đã tăng mạnh, những cổ phiếu đã có trên 2 nhịp tăng giá trên biểu đồ ngày, hạn chế Fomo trong phiên giao dịch sắp tới.

Xu hướng ngắn hạn: vị thế giá tiếp tục duy trì trên các đường trung bình trượt MA10 ngày, cấu trúc trên khung ngắn hạn đã tạo ra đỉnh đáy cao dần, dòng tiền ngắn hạn đang có biểu hiện tham gia tích cực, dự kiến xu hướng ngắn hạn tiếp tục vận động tốt. Vậy trong hiện tại thị trường đang có sự đồng pha tăng giá trên các khung H1 và Daily. Đánh giá về biên độ, ở nhịp thứ 2 này thị trường chung tăng gần 160 điểm và tiệm cận vùng kháng cự biên độ xung quanh 1280-1300-1320 điểm. Tâm lý đã có phần hưng phấn, nhà đầu tư cần có sự thận trọng khi thị trường đi vào vùng giá này và thông tin tích cực có thể đã được phản ánh vào giá. Thị trường có thể điều chỉnh kỹ thuật trở lại khi có dòng tiền nóng quay trở lại.

Với vận động của thị trường, nhà đầu tư có thể linh hoạt giao dịch lướt sóng tại vùng này với tỷ trọng phù hợp, hoặc chốt lời ngắn hạn và quay trở lại mua khi có rung lắc với mốc hỗ trợ tiềm năng tại 1240 và 1220-1225 điểm.
Mốc hỗ trợ 1 tại 1220-1200 điểm là căn cứ phân định thị trường đang tiếp diễn đà hồi phục tích cực trên khung ngắn hạn.

Xu hướng trung hạn chưa thoát khỏi xu hướng giảm, nhưng đang có vận động ổn định, khi tuần vừa qua thị trường hình thành cây nến đóng trên đường MA10 tuần, với lực nến có động lượng tốt. Dòng tiền ngắn hạn đang quay trở lại với thị trường, tuy nhiên trong khung trung hạn cần theo dõi khi thị trường vận động ở vùng kháng cự 2, với dòng tiền và khối lượng giao dịch tiếp tục gia tăng trong tháng 5.

Kịch bản nếu VN-Index đóng nến tuần vượt qua 1280 điểm với thanh khoản cao và MACD tiến dần tới đường Zero, chỉ số có thể tiến lên trên 1280–1300 điểm, đồng thời xây dựng mô hình tái tích lũy trên vùng này, mở ra khả năng tăng trở lại của xu hướng. Tuy nhiên, khả năng này hiện tại chưa được ưu tiên do xu hướng giảm trung hạn vẫn còn chi phối, cần thêm yếu tố để xác nhận.

Kháng cự - hỗ trợ:
Kháng cự 1: 1300-1320
Kháng cự 2: 1250-1260-1280
Hỗ trợ 1: 1220-1225
Hỗ trợ 2: 1160-1170
Hỗ trợ 3: 1070-1030

CHIẾN LƯỢC HÀNH ĐỘNG

Thị trường tiếp tục duy trì kỳ vọng nhịp hồi phục thứ 2 như dự kiến, nhà đầu tư khi giao dịch chọn cổ phiếu còn dư địa tăng giá nhiều hơn so với thị trường chung. Với chỉ số VN-Index, căn cứ vào mốc Hỗ trợ 1 là điểm phân định ranh giới rủi ro thị trường trong quá trình mua bán cổ phiếu.

Theo phân tích xu hướng ngắn hạn và dòng tiền trong ngắn hạn. thị trường đi vào vùng kháng cự và có thể xuất hiện rung lắc điều chỉnh quanh vùng giá 1240-1280 +/- điểm. Nhà đầu tư có thể chủ động chốt lời ở vùng trên của kháng cự và sẽ mua trở lại khi thị trường có điều chỉnh nhẹ và lấy mốc hỗ trợ gần nhất, có thể là 1240, làm điểm mua lên trong vùng dao động, hạ vị thế khi thị trường đóng nến không giữ được mốc 1220-1225 điểm.

Ưu tiên chốt lời chủ động từng phần đối với cổ phiếu tăng mạnh, hồi phục mạnh ở nhịp vừa qua.

Đối với cổ phiếu, nhà đầu tư có thể quan tâm tới cổ phiếu tạo ra nền đáy và giá vận động sát MA5, MA10 để mua vào vị thế, cắt lỗ ngay đáy gần nhất. Cổ phiếu các nhóm ngành nên được quan tâm bao gồm: Bất động sản, Năng lượng, Xây dựng- Đầu tư công, Bán lẻ, Công nghệ, Dệt may, Hóa chất- Phân bón...

Trong đó có nhóm cổ phiếu bị tác động tiêu cực thời gian qua như: Dệt may, BĐS-KCN, Thủy sản đang có vận động tạo nền đáy ngắn hạn, nhà đầu tư có thể tiếp tục mua khi thị trường chung rung lắc.

BÁO CÁO CẬP NHẬT DOANH NGHIỆP

- Bản tin Tiêu điểm ngành (09/05/2025)
- Báo cáo Cập nhật Đại hội đồng cổ đông MSN
- Báo cáo Cập nhật Đại hội đồng cổ đông STB

TIN TỨC THẾ GIỚI

- Trung Quốc gỡ lệnh cấm Boeing sau thỏa thuận thuế quan với Mỹ
- Phá vỡ thế bế tắc thương mại Mỹ - Trung, ai xuống nước trước?
- Được Mỹ giảm thuế, các công ty Trung Quốc đua nhau xuất hàng trong 90 ngày

TIN TỨC NỔI BẬT TRONG NGÀY

- Nghị quyết 68: Bước tiến thúc đẩy kinh tế tư nhân bứt phá
- Người đại diện vốn nhà nước phải có trách nhiệm dự báo, cảnh báo nguy cơ rủi ro, thua lỗ, thất thoát vốn và tài sản tại doanh nghiệp
- 4 kết quả quan trọng của chuyến thăm Nga và các nước Liên Xô cũ của Tổng Bí thư Tô Lâm

LỊCH SỰ KIỆN ĐÁNG CHÚ Ý

15/05/2025: Chỉ số giá sản xuất (PPI) tháng 4
Đáo hạn HĐTL tháng 5 (VN30F2505)

Chỉ số thị trường Việt Nam	13/05/2025	(+/-%) 1 phiên	(+/-%) 7 phiên	(+/-%) 30 phiên
VNINDEX	1,293.43	0.79%	4.30%	-2.29%
VNINDEX GTGD (Tỷ VND)	23,920.51	10.36%	66.48%	49.06%
HNX	217.93	0.87%	2.41%	-9.02%
HNX GTGD (Tỷ VND)	1,661.29	76.35%	127.79%	63.78%
Upcom	94.55	1.03%	2.35%	-4.46%
Upcom GTGD (Tỷ VND)	1,686.91	2.01%	-49.24%	276.51%
P/E VNindex (x)	12.72	3.08%	7.61%	-3.20%
P/B VNindex (x)	1.64	3.14%	5.81%	-4.09%

TOP TĂNG/GIẢM THEO VỐN HÓA TRÊN SÀN HOSE

Top cổ phiếu VN30	Top 5 mã tăng giá 1 phiên		Top 5 mã giảm giá 1 phiên		Top 5 mã tăng giá 7 phiên		Top 5 mã giảm giá 7 phiên		Top 5 mã tăng giá 30 phiên		Top 5 mã giảm giá 30 phiên	
1	MWG	4.44%	SSB	-1.58%	GVR	15.29%	MSN	-0.64%	VIC	39.40%	BCM	-20.16%
2	CTG	4.10%	TPB	-1.09%	VIC	13.71%	VCB	-0.53%	VRE	29.26%	GVR	-18.03%
3	MBB	2.94%	GAS	-0.48%	TCB	10.94%			VHM	21.09%	VCB	-13.28%
4	GVR	2.50%	VHM	-0.48%	FPT	10.04%			TCB	5.95%	PLX	-13.19%
5	VPB	2.02%	SAB	-0.40%	LPB	8.09%			LPB	5.30%	SSI	-11.03%

Top cổ phiếu Mid cap	Top 5 mã tăng giá 1 phiên		Top 5 mã giảm giá 1 phiên		Top 5 mã tăng giá 7 phiên		Top 5 mã giảm giá 7 phiên		Top 5 mã tăng giá 30 phiên		Top 5 mã giảm giá 30 phiên	
1	NLG	5.05%	PGD	-4.18%	PNJ	16.10%	STG	-6.43%	VSC	35.14%	PHR	-28.06%
2	PTB	4.86%	VPI	-2.70%	NLG	14.83%	VPI	-3.07%	GEX	29.02%	SGN	-23.27%
3	PNJ	4.58%	PPC	-2.37%	VGC	14.43%	CHP	-2.57%	BMP	26.97%	SZC	-22.86%
4	ASM	4.38%	BHN	-2.16%	BSR	12.73%	REE	-2.55%	VCF	21.64%	SIP	-22.42%
5	VHC	4.36%	NVL	-2.03%	MSH	10.78%	DGC	-2.35%	HVN	20.80%	DIG	-20.25%

Top cổ phiếu Small cap	Top 5 mã tăng giá 1 phiên		Top 5 mã giảm giá 1 phiên		Top 5 mã tăng giá 7 phiên		Top 5 mã giảm giá 7 phiên		Top 5 mã tăng giá 30 phiên		Top 5 mã giảm giá 30 phiên	
1	DHM	6.92%	TIX	-6.28%	VNE	25.63%	SVI	-13.33%	TDH	57.19%	TCD	-31.56%
2	SMC	6.91%	VAF	-5.61%	ITC	21.99%	HRC	-10.55%	SMC	54.62%	DPR	-26.00%
3	VNE	6.91%	TN1	-5.24%	SMC	20.36%	PGI	-8.26%	VNE	35.35%	SGR	-21.88%
4	SRC	6.61%	TDP	-5.16%	HHS	18.64%	SC5	-8.12%	HHS	32.62%	VDS	-21.58%
5	CRC	5.73%	SSC	-4.97%	PET	17.37%	TCR	-7.32%	HAH	29.90%	BCG	-21.43%

TỔNG HỢP CHỈ SỐ THỊ TRƯỜNG THẾ GIỚI, TỶ GIÁ VÀ HÀNG HÓA

		13/05/2025	(+/-%) 1 phiên	(+/-%) 7 phiên	(+/-%) 30 phiên
TTCK Toàn cầu					
DAX		23,638.56	0.31%	1.26%	5.24%
Dow Jones		42,140.43	-0.64%	2.24%	0.36%
FTSE 100		8,602.92	-0.02%	0.08%	-0.65%
Nikkei 225		38,183.26	1.43%	4.75%	2.86%
S&P 500		5,886.55	0.72%	4.18%	4.50%
Tỷ giá					
USD/VND		25,971.00	-0.03%	-0.13%	0.74%
USD/JPY		148.46	2.15%	2.44%	-0.77%
GBP/USD		1.32	-0.75%	-0.75%	2.33%
EUR/USD		1.11	-1.77%	-1.77%	2.78%
Năng lượng					
Dầu thô Brent	USD/Bbl	66.63	2.57%	10.63%	-10.55%
Khí tự nhiên	USD/MMBtu	3.61	-1.10%	1.69%	-8.61%
Than	USD/T	99.90	0.15%	1.42%	-2.68%
Kim loại và vật liệu xây dựng					
Bạc	USD/t.oz	32.95	1.17%	1.35%	-2.14%
Gỗ	USD/1000 board feet	550.62	0.39%	1.78%	-16.02%
Thép	CNY/T	3,089.00	-0.06%	1.21%	-3.71%
Quặng sắt	USD/T	99.51	-0.24%	2.16%	-2.64%
Vàng	USD/t.oz	3,227.42	-0.29%	-3.21%	3.60%
Đồng	USd/Lbs	4.57	-0.44%	-1.72%	-6.73%
Thép cuộn cán nóng	USD/T	885.00	-0.56%	1.14%	-1.12%
Nông nghiệp					
Đường	USd/Lbs	18.19	3.00%	4.36%	-7.05%
Cao su	USD Cents / Kg	176.00	2.74%	4.58%	-12.00%
Lúa mì	USd/Bu	501.50	0.50%	-2.48%	-7.22%
Lợn hơi	USd/Lbs	90.98	0.28%	-1.38%	4.12%
Cà phê	USd/Lbs	382.68	0.06%	-3.45%	-1.11%

BIỂU ĐỒ TOÀN CẢNH THỊ TRƯỜNG NGÀY 13/05/2025

1. Độ rộng thị trường

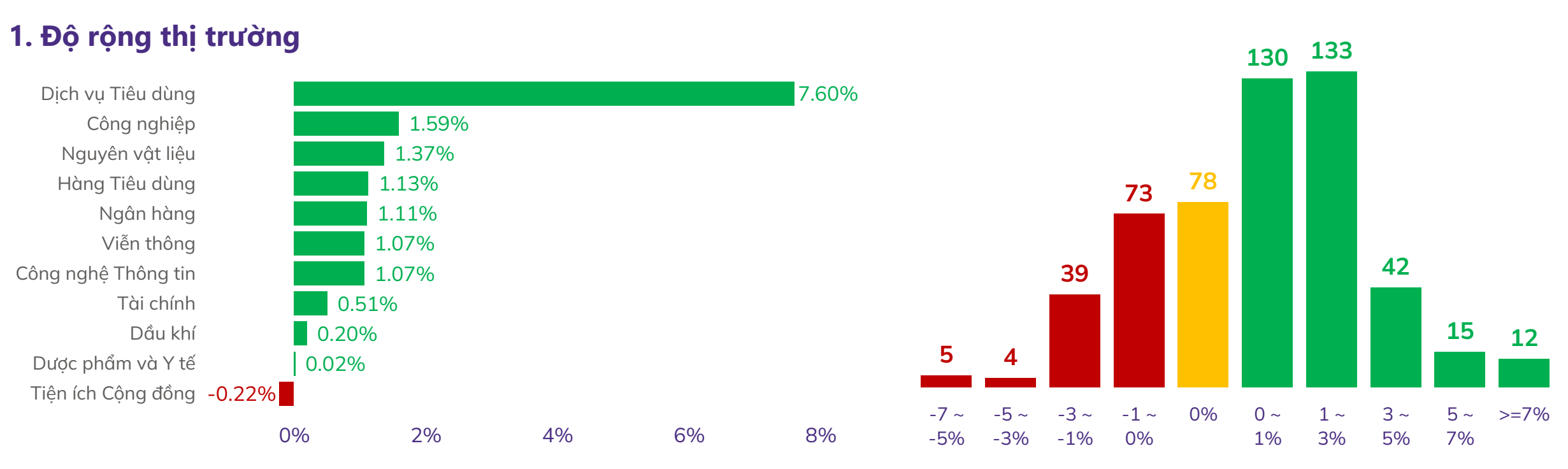

2. Top cổ phiếu ảnh hưởng chỉ số

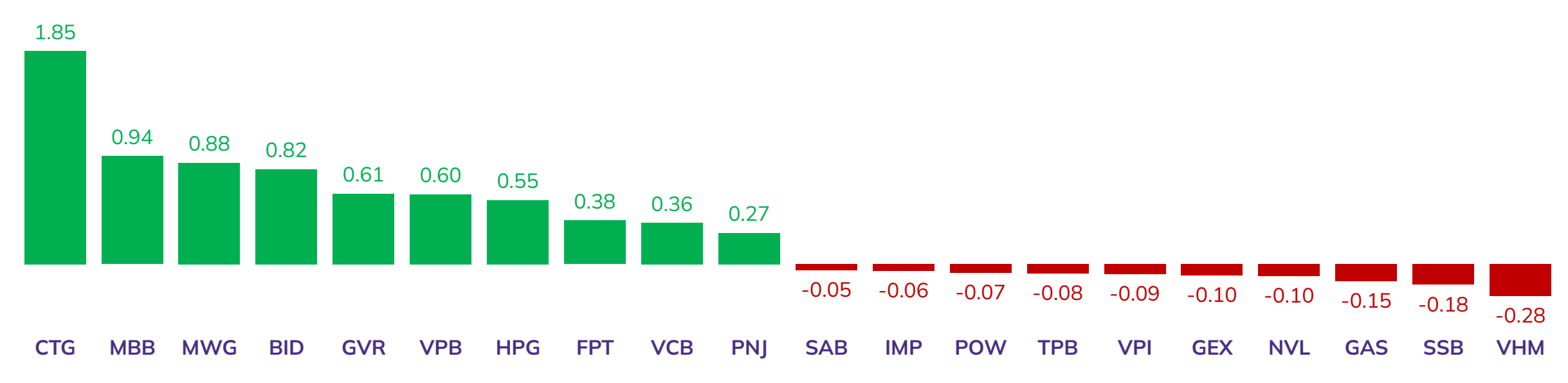

3. GTGD ròng nước ngoài 10 phiên (tỷ VND)

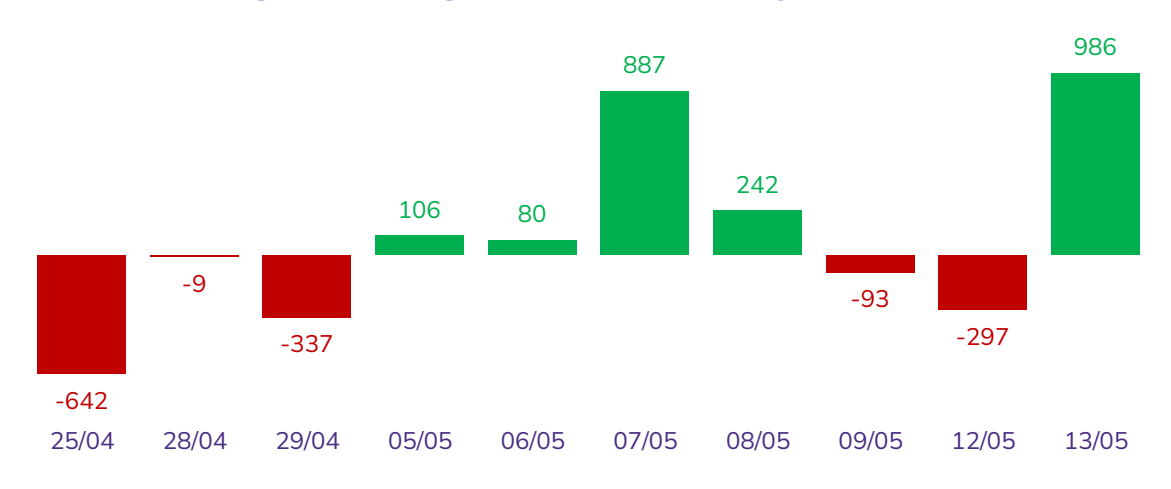

4. GTGD ròng tự doanh 10 phiên (tỷ VND)

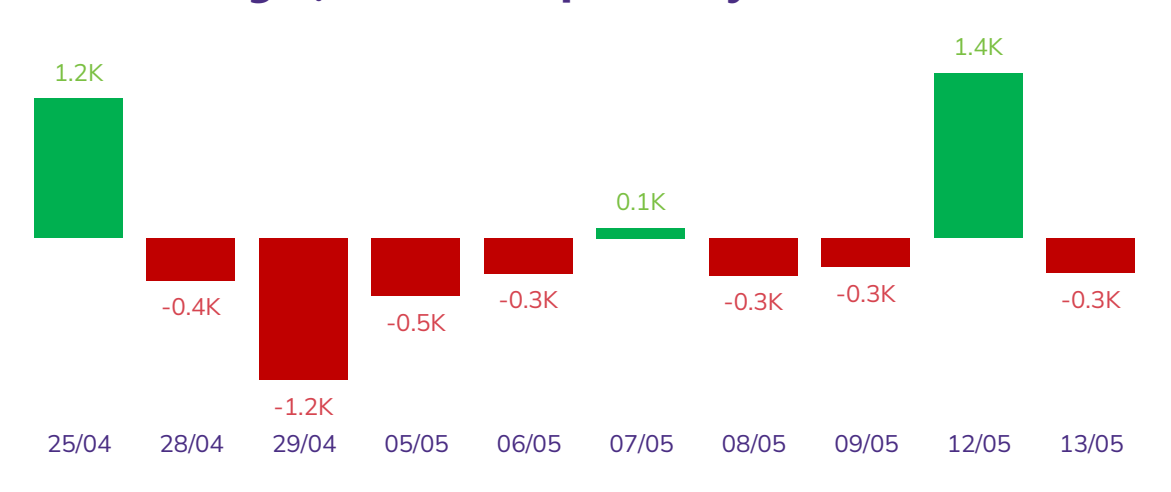

5. Top GTGD NĐT nước ngoài trong phiên

Top 5 mua	GTGD ròng (triệu đồng)	KLGD (CP)
MBB	348,382	14,350,500
MWG	314,331	5,022,211
PNJ	221,223	2,691,363
CTG	215,006	5,537,691
FPT	153,320	1,280,241

Top 5 bán	GTGD ròng (triệu đồng)	KLGD (CP)
HDB	-42,[illegible]	-1,[illegible]
SSI	-6[illegible]	[illegible]
GEX	[illegible]	[illegible]
STB	[illegible]	[illegible]
VCB	[illegible]	[illegible]

6. Top GTGD NĐT tự doanh trong phiên

Top 5 mua	GTGD ròng (triệu đồng)	KLGD (CP)
CTG	20,616	533,600
MWG	10,721	159,000
FUEVFVND	7,842	249,900
KBC	6,895	268,800
NAF	6,300	300,000

Top 5 bán	GTGD ròng (triệu đồng)	KLGD (CP)
CII	[illegible]	[illegible]
MBB	[illegible]	-[illegible]
TCB	[illegible]	-2[illegible]
VHM	[illegible]	-328,80[illegible]
VIC	[illegible]	-376,20[illegible]

Trải nghiệm ngay ứng dụng ABS invest

Mở tài khoản để tham gia room tư vấn của Trung tâm tư vấn Đầu tư ABS

Công ty Cổ phần Chứng khoán An Bình

Địa chỉ: 36 P. Hoàng Cầu, Ô Chợ Dừa, Đống Đa, Hà Nội

Điện thoại: 024 3562 4626 Ext: 151

Email: research@abs.vn

Website: ABS.VN

KHUYẾN CÁO

Báo cáo này được phát hành bởi Phòng Phân tích Đầu tư - Công ty Cổ phần Chứng khoán An Bình (ABS). Người sử dụng không được phép sao chép, chuyển giao, sửa đổi, đăng tải lên các phương tiện truyền thông mà không có sự đồng ý bằng văn bản của ABS.

Các thông tin, nhận định được ABS đưa ra dựa trên nguồn tin đáng tin cậy. Người sử dụng báo cáo cần tự chịu trách nhiệm khi sử dụng thông tin để ra quyết định mua, bán chứng khoán.