TOÀN CẢNH THỊ TRƯỜNG - BẢN TIN NGÀY 22/04/2025

ABS
TRỌN VẸN TRẢI NGHIỆM ĐẦU TƯ

VNINDEX	HNX	UPCOM	DOW JONES	NIKKEI 225	DAX
1,207.07 -0.99%	211.47 -0.76%	90.90 -0.44%	38,170.41 -2.48%	34,279.92 -1.30%	21,205.86 -0.49%

Biểu đồ VNINDEX

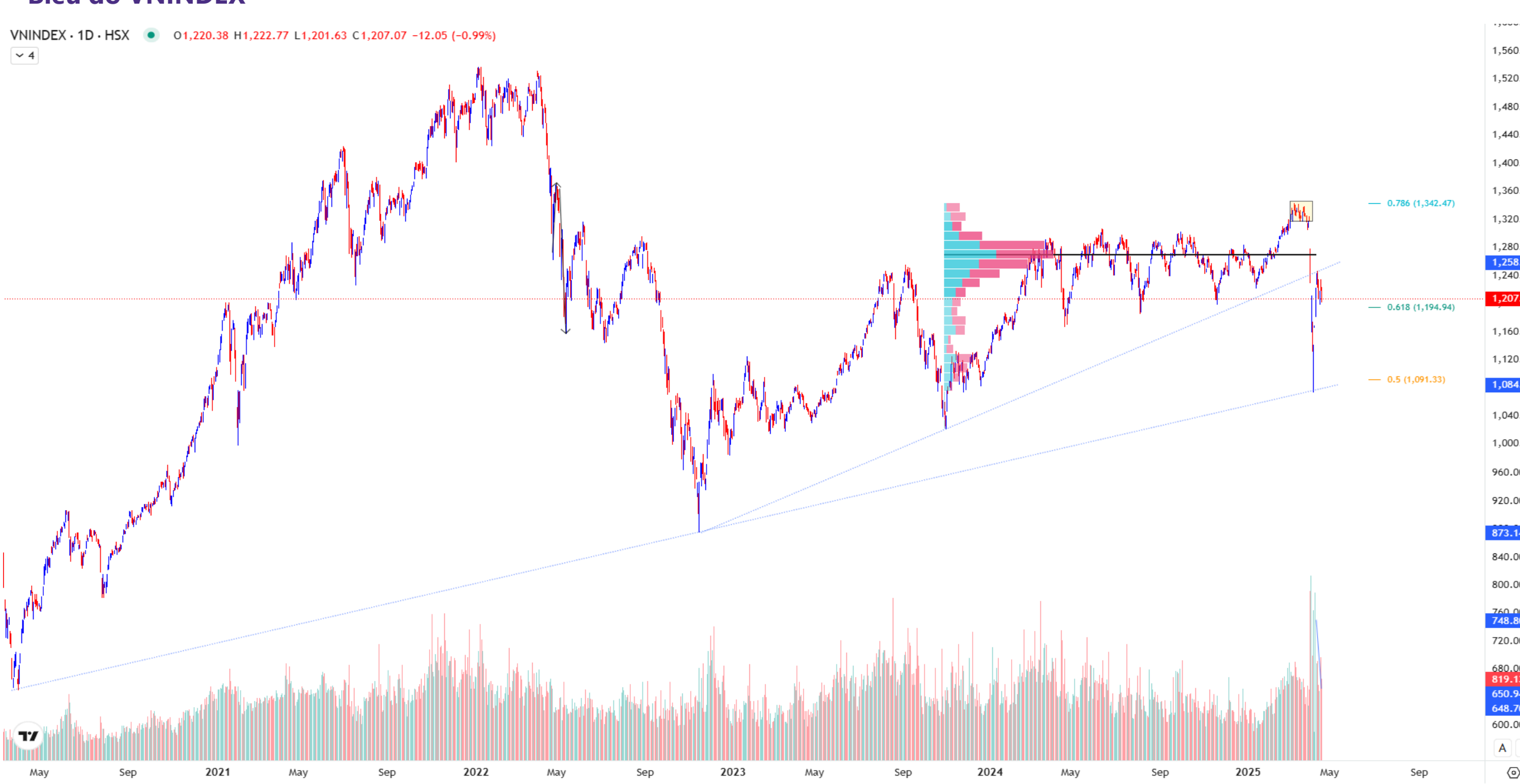

Nhận định thị trường và chiến lược

"Cơ hội ngắn với trạng thái rung lắc"

Kết thúc phiên giao dịch, VN-Index giảm -12.05 điểm (-0.99%) xuống mức 1207.07 điểm với 7 mã trần, 109 mã tăng, 224 mã giảm, 3 mã sàn và 81 mã tham chiếu. Tổng giá trị giao dịch trên sàn HOSE đạt 18,641 nghìn tỷ đồng giảm 13.56% so với phiên trước.

Thị trường diễn ra với áp lực lớn đến từ phe bán chủ động. Trong đó, Dịch vụ tài chính (-2.51%) với những cổ phiếu lớn của ngành là VIX (-1.57%), VCI (-3.64%), SSI (-6.33%) giảm mạnh. Cùng với đó, các ngành vốn hoá lớn và vừa là Ngân hàng (-0.59%) và Bất động sản (-1.77%), Tài nguyên cơ bản (-1.82%), Hoá chất (-1.65%) cũng kéo chỉ số VN-Index xuống gần mức 1200 điểm. Các cổ phiếu đáng chú ý: SHB (+2.72%), STB (+4.93%), HCM (-6.33%), NVL (+6.51%).

Diễn biến của các nhóm chỉ số thị trường chính: VN-Index (-0.99%), HNX-Index (-0,76%), UPCOM-Index (-0.43%), VN30 (-0.91%), VNMID (-0.92%), VNSML (-0.57%), VNDIAMOND (-0.89%), VNFINLEAD (-0.53%), VNCOND (-1.16%), VNCONS (-0.05%).

Diễn biến của các quỹ nổi bật: FUESSVFL (0%), FUEKIV30 (-0.11%), FUEMAVND (-1.77%), FUESSV50 (+0.25%), FUEVN100 (-0.29%).

Các cổ phiếu tác động tích cực tới chỉ số VN-Index gồm: STB (+0.85 điểm), SHB (+0.34 điểm), REE (+0.3 điểm). Trong khi đó các cổ phiếu kéo giảm điểm thị trường gồm VIC (-4.19 điểm), BID (-1.17 điểm), HPG (-0.76 điểm). Khối ngoại mua ròng với +172.15 tỷ đồng. Trong đó, các cổ phiếu được khối ngoại mua ròng gồm: FPT (+156.64 tỷ), VIC (+152.66 tỷ), SHB (+65.80 tỷ). các cổ phiếu bị khối ngoại bán ròng gồm HCM (-135.3 tỷ), TPB (-55.04 tỷ), VNM (-40.36 tỷ).

PHÂN TÍCH KĨ THUẬT

Phiên giao dịch ngày 21/04 thị trường nối tiếp đà giảm của phiên thứ 6, chỉ số VN-Index kết phiên 1207 điểm, áp lực bán diễn ra liên tục trong phiên, khối lượng giao dịch khá lớn.

Tổng thể dòng tiền có biểu hiện suy yếu dần trong các phiên gần đây, có chiều hướng rút ra cùng chiều với áp lực chốt lời, tiềm ẩn xuất hiện phiên điều chỉnh trên khung giờ nếu không giữ vững được mốc hỗ trợ 1200 điểm.
Thị trường vận động trong khoảng giá 1246-1200 điểm, mức độ biến động tương đương 4% trong hộp giá, với hành động giá có phần suy yếu nhẹ do các động thái chủ động hạ tỷ trọng của nhà đầu tư. Đây là hành vi giá mang tính chủ động quản trị trong giao dịch trên thị trường khi đường giá đi vào vùng tâm lý kháng cự mạnh 1250-1280 điểm, trong bối cảnh căng thẳng thuế quan còn phức tạp trong giai đoạn tới. Rủi ro giảm điểm còn tiềm ẩn, nhà đầu tư tránh mua với trạng thái fomo trong phiên.

Thị trường tuần trước kết nến tuần đỏ, khối lượng giao dịch cao ở vùng kháng cự. Chúng tôi dự báo tuần giao dịch cuối cùng của tháng 4, thị trường có thể diễn biến tâm lý giằng co chờ đợi tin tức. Đường giá di chuyển phức tạp với hỗ trợ dưới 1182-1150 điểm tới cận trên 1250-1280 điểm. Với cách di chuyển như trên thì đường giá vẫn hoàn toàn nằm dưới các đường trung bình trượt tuần và vùng cung dày đặc phía trên.

Tổng quan xu hướng thị trường trên xu hướng tuần là giảm, tuy chưa phá vỡ cấu trúc tuần ở 1119 điểm, nhưng trong tháng 4 giá đã giảm cường độ mạnh, vị thế của giá nằm dưới trung bình trượt EMA 10/20/50 tuần. Chỉ báo kỹ thuật MACD đang nằm trong pha giảm tuần. Trong tuần giá đã di chuyển tiệm cận vào vùng kháng cự và có trạng thái suy yếu. Dòng tiền đi ra sau nhịp bán tháo mạnh, cần có thời gian tìm lại biểu hiện tích cực cho yếu tố tăng trở lại của trung hạn.

Xu hướng ngắn hạn: hồi phục, tuy nhiên giá đã tăng nhanh vào vùng kháng cự và mất dần động lượng tăng giá, hành động giá có phần lưỡng lự với giao dịch mua lên. Do đó hiện tại vùng giá kháng cự theo các đường trung bình trượt ngày, và kháng cự của vùng cung 1250-1280 điểm được đánh giá không còn an toàn đối với cổ phiếu đã có đợt hồi phục, phù hợp với trạng thái hạ tỷ trọng trong khuyến nghị tuần vừa qua. Áp lực có thể gia tăng khi thị trường không duy trì được thanh khoản mua lên, thị trường hoàn toàn có thể di chuyển xuống kiểm tra lại mốc hỗ trợ 1. Khi đó thị trường có thể xuất hiện cơ hội ngắn hạn đối với nhóm cổ phiếu giai đoạn vừa qua.

Như vậy, trong kịch bản thị trường có phiên điều chỉnh giảm nhẹ nhưng giữ vững hỗ trợ 1182-1150 điểm, thị trường dự báo tiếp tục hồi phục nhịp thứ 2 (có thể yếu hơn nhịp đầu tiên) lên vùng trên ở 1250-1280 điểm để hoàn thành cấu trúc hồi phục của khung ngắn hạn. Các tin tức hỗ trợ có thể là thông tin KQKD Q1/2025, hệ thống KRX sắp được đưa vào vận hành đầu tháng 5, số liệu xuất nhập khẩu sau khi giảm -10,6% so với cùng kỳ trong nửa đầu tháng 4 có thể tăng trở lại trong nửa cuối tháng 4 sau khi Mỹ hoãn áp thuế đối ứng 90 ngày kể từ ngày 9/4/2025, các thông tin đầu tư công trong nước...

Kháng cự - hỗ trợ:
Kháng cự 1: 1200-1220
Kháng cự 2: 1250-1280
Hỗ trợ 1: 1182-1150
Hỗ trợ 2: 1070-1030
Hỗ trợ 3: 1000-980

CHIẾN LƯỢC HÀNH ĐỘNG

Với kịch bản phân tích thị trường nếu trên, chúng tôi dự báo các cổ phiếu hồi phục mạnh giai đoạn vừa qua có thể đi vào diễn biến đi ngang, trong khi đó, nhóm cổ phiếu tạo đáy sau của thị trường có cơ hội tạo đáy khi thị trường giảm nhẹ và giữ vững hỗ trợ với thanh khoản duy trì quanh mốc 20 ngàn tỷ đồng/phiên. Nhà đầu tư cần thận trọng, quản lý vốn chặt chẽ, và theo dõi sát các yếu tố như dòng tiền khối ngoại, thanh khoản, và tin tức vĩ mô ủng hộ để đưa ra quyết định phân bổ vốn, đảm bảo an toàn trong quá trình giao dịch với các cơ hội ngắn trong diễn biến kịch bản dự kiến hồi phục ngắn hạn.

Sau pha rũ bỏ khốc liệt thị trường tăng mạnh trở lại rất nhanh, tuy nhiên do vị thế giá nằm dưới MA20/50 tuần, chỉ báo MACD nằm dưới đường tín hiệu, thị trường vẫn còn tiềm ẩn rủi ro nếu lựa chọn giao dịch theo xu hướng, do tín hiệu của xu hướng chưa có sự xác nhận rõ ràng. Ngoài ra yếu tố dòng tiền chưa ủng hộ do Khối ngoại và Tự doanh tiếp tục bán ròng nhiều hơn so với tuần trước đó.

Trong các tuần giao dịch tới, thị trường có thể kiểm định vùng kháng cự 1250-1280 điểm. Thanh khoản và khối lượng cần duy trì bền vững tại vùng tâm lý này, với yếu tố chốt lời của lượng cầu bắt đáy và lượng cung kẹp hàng trên cao. Nếu VN-Index tiếp cận vùng 1.250–1.280 nhưng không vượt được (xuất hiện nến đảo chiều khung ngày) kèm thanh khoản giảm, đây là tín hiệu đảo chiều giảm, nhà đầu tư nên ưu tiên hạ tỷ trọng ở vùng đã bắt đáy. Kịch bản này thị trường điều chỉnh tạo đáy 2 và tiếp tục hồi phục trở lại với cổ phiếu bắt đầu có sự phân hóa với điểm số thị trường đi ngang vùng 1170-1250 điểm.

Nếu VN-Index vượt 1.260 với thanh khoản cao và MACD cho tín hiệu đảo chiều, chỉ số có thể tiến lên 1.280–1.300 điểm. đồng thời xây dựng mô hình tái tích lũy trên vùng này, mở ra khả năng tăng trở lại của xu hướng. Tuy nhiên, khả năng này chưa được ưu tiên do xu hướng giảm trung hạn vẫn chi phối.

BÁO CÁO CẬP NHẬT DOANH NGHIỆP

- Báo cáo Cập nhật Đại hội đồng cổ đông 2025 - FMC
- Báo cáo Cập nhật Đại hội đồng cổ đông 2025 - DPM
- Báo cáo Cập nhật Đại hội đồng cổ đông 2025 - DBC
- Bản tin Tiêu điểm ngành (18/04/2025)

TIN TỨC THẾ GIỚI

- Trung Quốc cảnh báo trả đũa các quốc gia hưởng ứng lời kêu gọi cô lập Bắc Kinh của Mỹ
- Siêu dự án năng lượng đóng vai trò then chốt trong đàm phán thuế đối ứng với Mỹ
- Giọt nước tràn ly' thúc giục các nhà đầu tư bán tháo tài sản Mỹ

TIN TỨC NỔI BẬT TRONG NGÀY

- Thu ngân sách quý I: DN nhà nước 'hụt hơi', FDI và tư nhân tăng mạnh
- Thành phố Hồ Chí Minh xây dựng vị thế xứng tầm dẫn đầu cả nước
- VASEP kiến nghị 2 gói hỗ trợ doanh nghiệp thủy sản đối phó với thuế đối ứng của Mỹ

LỊCH SỰ KIỆN ĐÁNG CHÚ Ý

23/04/2025: Công bố chỉ số PMI sơ bộ (tháng 4) của Mỹ, EU
24/04/2025: Công bố chỉ số Đề nghị trợ cấp thất nghiệp lần đầu của Mỹ

Chỉ số thị trường Việt Nam	21/04/2025	(+/-%) 1 phiên	(+/-%) 7 phiên	(+/-%) 30 phiên
VNINDEX	1,207.07	-0.99%	-1.26%	-9.26%
VNINDEX GTGD (Tỷ VND)	18,606.71	-13.60%	-51.20%	-18.15%
HNX	211.47	-0.76%	-0.88%	-11.70%
HNX GTGD (Tỷ VND)	1,136.17	-37.27%	-51.84%	-8.04%
Upcom	90.90	-0.44%	-2.52%	-8.33%
Upcom GTGD (Tỷ VND)	637.02	21.78%	-49.85%	-29.46%
P/E VNindex (x)	11.95	-0.99%	3.28%	-9.06%
P/B VNindex (x)	1.55	-1.27%	2.65%	-9.36%

TOP TĂNG/GIẢM THEO VỐN HÓA TRÊN SÀN HOSE

Top cổ phiếu VN30	Top 5 mã tăng giá 1 phiên		Top 5 mã giảm giá 1 phiên		Top 5 mã tăng giá 7 phiên		Top 5 mã giảm giá 7 phiên		Top 5 mã tăng giá 30 phiên		Top 5 mã giảm giá 30 phiên	
1	STB	4.93%	VIC	-6.96%	SHB	8.64%	GVR	-8.85%	SHB	32.00%	BCM	-31.17%
2	SHB	2.72%	GVR	-3.27%	STB	6.87%	BCM	-7.54%	VIC	30.02%	GVR	-28.83%
3	TPB	2.65%	VJC	-2.89%	VRE	5.15%	FPT	-5.74%	VHM	21.41%	BVH	-21.71%
4	BCM	2.22%	LPB	-2.51%	MWG	5.10%	VIC	-5.53%	VRE	11.78%	PLX	-21.40%
5	VIB	0.27%	BVH	-2.22%	VHM	2.80%	SSB	-4.75%	STB	1.13%	FPT	-19.81%

Top cổ phiếu Mid cap	Top 5 mã tăng giá 1 phiên		Top 5 mã giảm giá 1 phiên		Top 5 mã tăng giá 7 phiên		Top 5 mã giảm giá 7 phiên		Top 5 mã tăng giá 30 phiên		Top 5 mã giảm giá 30 phiên	
1	NVL	6.51%	SGN	-6.96%	GEX	19.47%	LGC	-28.06%	VCF	30.35%	ORS	-44.98%
2	VCF	5.23%	LGC	-6.54%	HPX	18.31%	VTP	-12.50%	GEX	18.95%	VTP	-35.31%
3	REE	4.12%	HCM	-6.33%	VSC	15.51%	VPI	-11.26%	SBT	12.67%	SIP	-34.03%
4	VSC	3.40%	BSI	-5.00%	NVL	11.23%	PHR	-10.59%	BMP	9.66%	SZC	-34.00%
5	BMP	3.16%	VGC	-4.76%	ANV	9.54%	SZC	-9.12%	VND	8.87%	VHC	-32.28%

Top cổ phiếu Small cap	Top 5 mã tăng giá 1 phiên		Top 5 mã giảm giá 1 phiên		Top 5 mã tăng giá 7 phiên		Top 5 mã giảm giá 7 phiên		Top 5 mã tăng giá 30 phiên		Top 5 mã giảm giá 30 phiên	
1	TDH	6.99%	SSC	-5.74%	TDH	32.83%	SGR	-16.02%	SMC	46.30%	AGM	-42.95%
2	AGM	6.92%	VDS	-5.33%	SMC	30.57%	DRH	-13.90%	HHS	33.69%	TCD	-37.29%
3	CIG	6.88%	VNG	-4.94%	SVI	22.73%	AGM	-13.27%	CRC	24.85%	SGR	-34.73%
4	VAF	6.69%	TVS	-4.79%	HAH	16.27%	TCD	-12.32%	SVI	21.18%	VDS	-31.40%
5	COM	6.32%	PDN	-4.69%	ABR	16.09%	FTS	-11.94%	FIR	15.94%	CTR	-31.28%

TỔNG HỢP CHỈ SỐ THỊ TRƯỜNG THẾ GIỚI, TỶ GIÁ VÀ HÀNG HÓA

		21/04/2025	(+/-%) 1 phiên	(+/-%) 7 phiên	(+/-%) 30 phiên
TTCK Toàn cầu					
DAX		21,205.86	-0.49%	7.80%	-7.84%
Dow Jones		38,170.41	-2.48%	-3.59%	-8.93%
FTSE 100		8,275.66	0.00%	7.76%	-4.66%
Nikkei 225		34,279.92	-1.30%	2.07%	-7.42%
S&P 500		5,158.20	-2.36%	-2.09%	-8.13%
Tỷ giá					
USD/VND		25,950.00	0.10%	0.75%	1.72%
USD/JPY		142.17	-0.18%	-1.57%	-3.46%
GBP/USD		1.33	0.00%	2.31%	3.10%
EUR/USD		1.14	0.00%	1.79%	5.56%
Năng lượng					
Dầu thô Brent	USD/Bbl	66.26	-2.50%	4.63%	-4.36%
Khí tự nhiên	USD/MMBtu	3.04	-6.46%	-14.61%	-32.29%
Than	USD/T	95.05	0.85%	-1.50%	-7.94%
Kim loại và vật liệu xây dựng					
Vàng	USD/t.oz	3,435.83	3.29%	7.74%	19.12%
Đồng	USd/Lbs	4.74	3.04%	4.41%	-0.63%
Thép	CNY/T	3,056.00	1.09%	-0.13%	-5.09%
Bạc	USD/t.oz	32.74	0.71%	4.97%	2.28%
Quặng sắt	USD/T	99.92	-0.13%	0.03%	-1.06%
Gỗ	USD/1000 board feet	566.57	-1.29%	-1.14%	-12.29%
Thép cuộn cán nóng	USD/T	920.08	-2.12%	-1.07%	-0.53%
Nông nghiệp					
Cao su	USD Cents / Kg	169.10	1.02%	2.11%	-15.32%
Lợn hơi	USd/Lbs	91.03	0.70%	5.24%	3.09%
Đường	USd/Lbs	17.77	-0.78%	-1.17%	-4.56%
Lúa mì	USd/Bu	539.00	-1.78%	0.19%	-1.15%
Cà phê	USd/Lbs	366.88	-2.63%	1.91%	-7.65%

BIỂU ĐỒ TOÀN CẢNH THỊ TRƯỜNG NGÀY 21/04/2025

1. Độ rộng thị trường

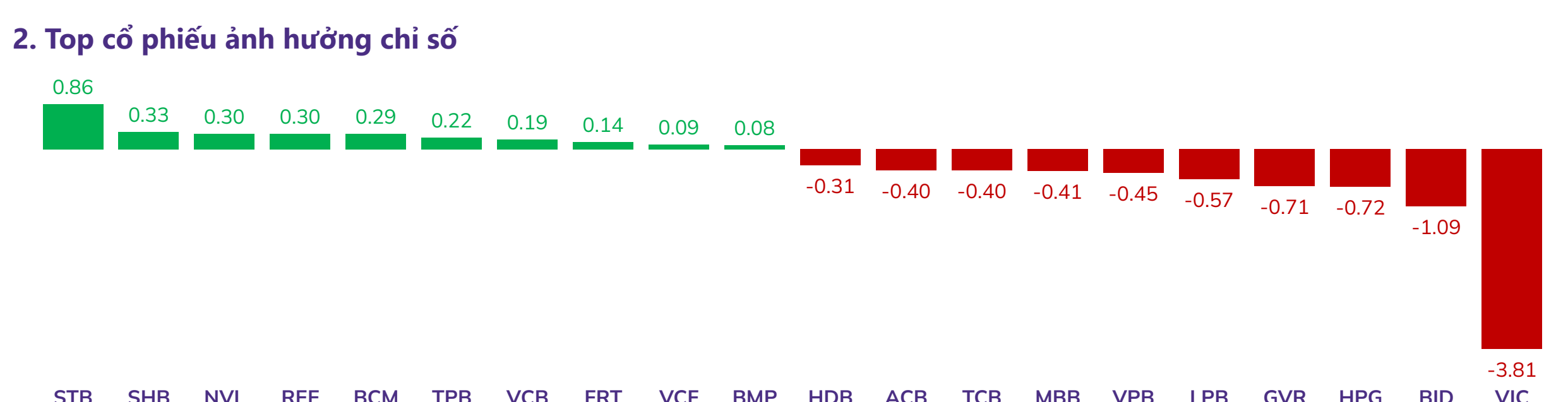

2. Top cổ phiếu ảnh hưởng chỉ số

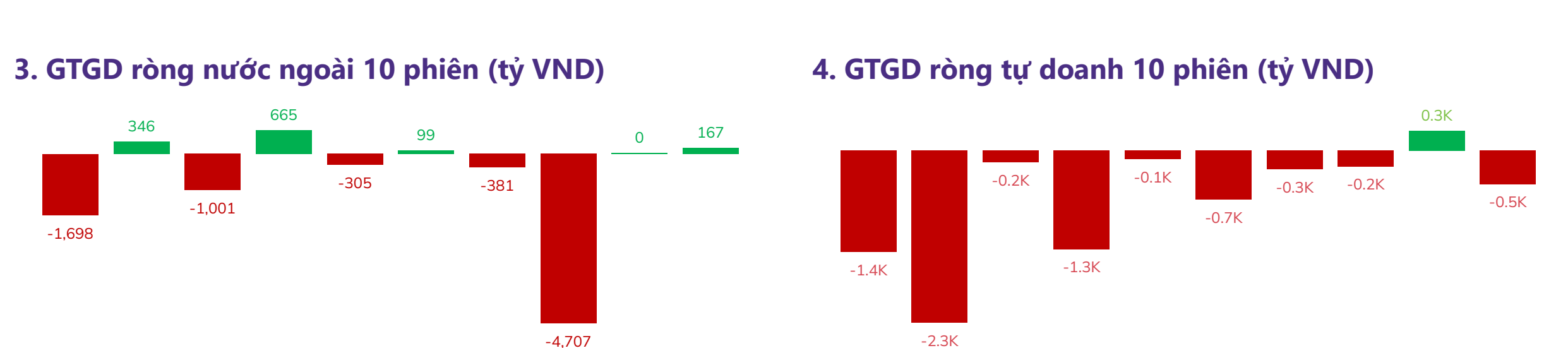

3. GTGD ròng nước ngoài 10 phiên (tỷ VND)

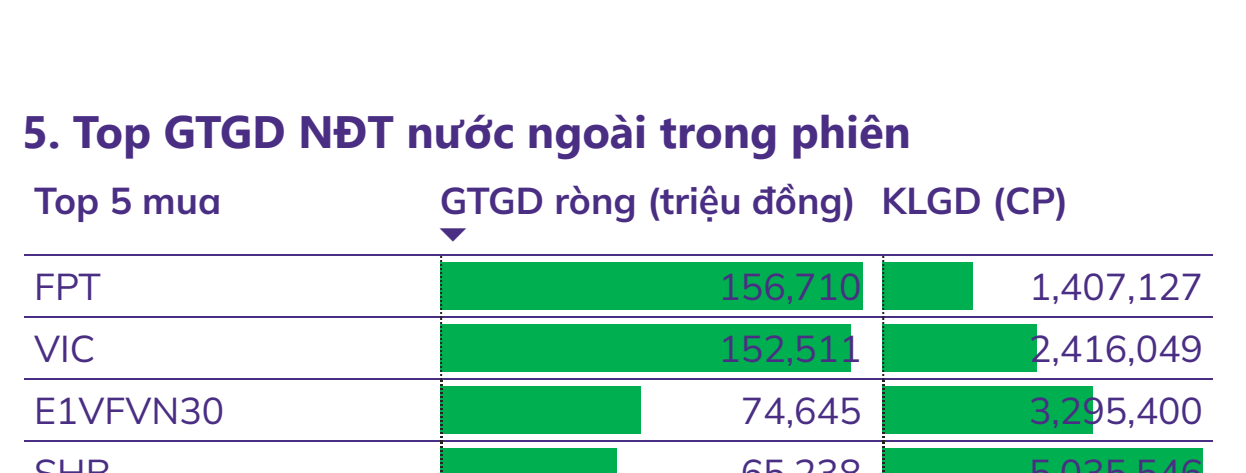

4. GTGD ròng tự doanh 10 phiên (tỷ VND)

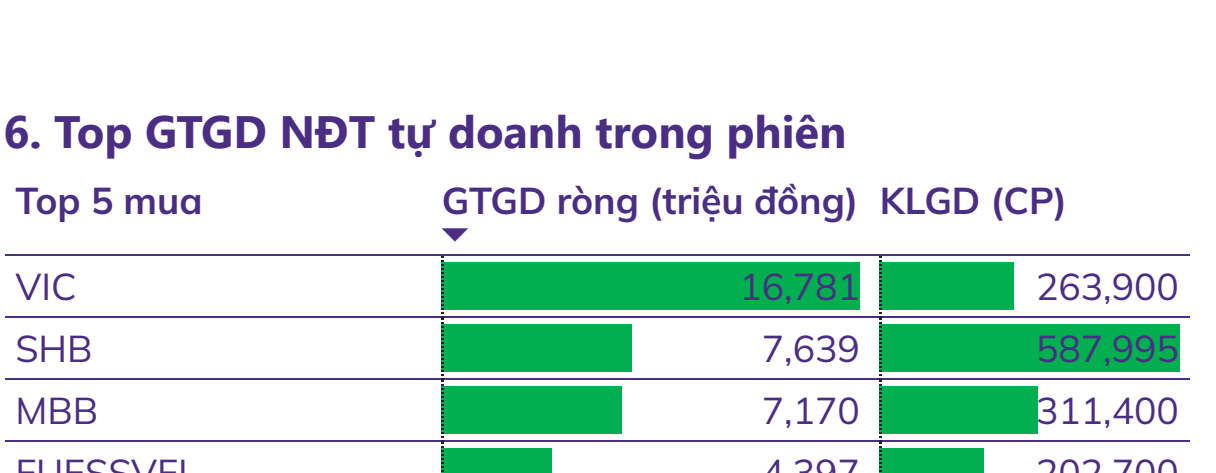

5. Top GTGD NĐT nước ngoài trong phiên

Top 5 mua	GTGD ròng (triệu đồng)	KLGD (CP)
FPT	156,710	1,407,127
VIC	152,511	2,416,049
E1VFVN30	74,645	3,295,400
SHB	65,238	5,035,546
VRE	60,574	2,973,057

Top 5 bán	GTGD ròng (triệu đồng)	KLGD (CP)
PNJ	-32,496	-458,515
VHM	-39,016	-709,195
VNM	-40,310	-711,182
TPB	-55,018	-4,057,255
HCM	-135,643	-5,438,250

6. Top GTGD NĐT tự doanh trong phiên

Top 5 mua	GTGD ròng (triệu đồng)	KLGD (CP)
VIC	16,781	263,900
SHB	7,639	587,995
MBB	7,170	311,400
FUESSVFL	4,397	202,700
DGC	2,444	28,000

Top 5 bán	GTGD ròng (triệu đồng)	KLGD (CP)
ACB	-50,867	-2,103,502
E1VFVN30	-76,863	-3,339,400
EIB	-54,689	-2,703,500
FPT	-30,102	-270,900
HPG	-50,825	-2,029,400

Trải nghiệm ngay ứng dụng ABS invest

Mở tài khoản để tham gia room tư vấn của Trung tâm tư vấn Đầu tư ABS

Công ty Cổ phần Chứng khoán An Bình

Địa chỉ: 36 P. Hoàng Cầu, Ô Chợ Dừa, Đống Đa, Hà Nội

Điện thoại: 024 3562 4626 Ext: 151

Email: research@abs.vn

Website: ABS.VN

KHUYẾN CÁO

Báo cáo này được phát hành bởi Phòng Phân tích Đầu tư - Công ty Cổ phần Chứng khoán An Bình (ABS). Người sử dụng không được phép sao chép, chuyển giao, sửa đổi, đăng tải lên các phương tiện truyền thông mà không có sự đồng ý bằng văn bản của ABS.

Các thông tin, nhận định được ABS đưa ra dựa trên nguồn tin đáng tin cậy. Người sử dụng báo cáo cần tự chịu trách nhiệm khi sử dụng thông tin để ra quyết định mua, bán chứng khoán.