TOÀN CẢNH THỊ TRƯỜNG - BẢN TIN NGÀY 27/03/2025

ABS
TRỌN VẸN TRẢI NGHIỆM ĐẦU TƯ

VNINDEX	HNX	UPCOM	DOW JONES	NIKKEI 225	DAX
1,326.09 -0.44%	241.33 -1.32%	98.85 -0.32%	42,454.79 -0.31%	38,027.29 +0.65%	22,839.03 -1.17%

Biểu đồ VNINDEX

Nhận định thị trường và chiến lược

Đi ngang- Biên hẹp?

Kết thúc phiên giao dịch, VN-Index giảm -5.83 điểm (-0.44%) xuống mức 1326.09 điểm với 3 mã trần, 176 mã tăng, 286 mã giảm, 11 mã sàn và 77 mã tham chiếu. Tổng giá trị giao dịch trên sàn HOSE đạt 18.78 nghìn tỷ đồng giảm -16.1% so với phiên trước.

Dòng tiền suy yếu, độ rộng thị trường nghiêng về cho phe bán, các nhóm chỉ số chính đều giảm điểm, tất cả các yếu tố trên tạo nên 1 ngày giao dịch không mấy khả quan, khiến VN-Index biến động giảm hơn 10 điểm và kết thúc trong sắc đỏ. Nhóm ngành Tài nguyên Cơ bản tăng +1.08% song không đủ sức nâng đỡ thị trường trước đà bán mạnh mẽ từ các nhóm ngành vốn hóa lớn, tiêu biểu như Dịch vụ tài chính (-1.41%), Ngân hàng (-0.68%), Bất động sản (-0.29%). Các cổ phiếu có diễn biến nổi bật gồm TCH (+2.25%), PVT (+2%), VIX (+1.2%).

Diễn biến của các nhóm chỉ số thị trường chính: VN-Index (-0.44%), HNX-Index (-1.32%), UPCOM-Index (-0.32%), VN30 (-0.53%), VNMID (-0.68%), VNSML (-0.19%), VNDIAMOND (-0.65%), VNFINLEAD (-0.65%), VNCOND (-0.03%), VNCONS (-0.39%).

Diễn biến của các quỹ nổi bật: FUESSVFL (-0.43%), FUEKIV30 (+0.11%), FUEMAVND (-0.51%), FUESSV50 (+0.05%), FUEVN100 (-0.22%).

Các cổ phiếu tác động tích cực tới chỉ số VN-Index gồm HPG (+0.53 điểm), TCB (+0.17 điểm), GAS (+0.17 điểm). Trong khi đó các cổ phiếu kéo giảm điểm thị trường gồm FPT (-1.23 điểm), VCB (-0.8 điểm), CTG (-0.7 điểm).

Khối ngoại bán ròng với -512.54 tỷ đồng. Trong đó, các cổ phiếu bị khối ngoại bán ròng gồm FPT (-308.94 tỷ), TPB (-128.33 tỷ), DBC (-57.9 tỷ). Các cổ phiếu được khối ngoại mua ròng gồm VRE (+162.45 tỷ), STB (+55.69 tỷ), BID (+48.67 tỷ).

PHÂN TÍCH KĨ THUẬT

Phiên sáng 26.3 thị trường tiếp tục kiểm tra kháng cự 1337 điểm và thất bại ngay khi hành vi bán chủ động gây áp lực bán chủ động, cổ phiếu nhóm ngành Công nghệ, Ngân hàng, Chứng khoán tiếp tục giảm điểm tác động tâm lý với thị trường chung. Như vậy, sau phiên hồi phục với thanh khoản thấp hơn vùng giá của đỉnh ngắn hạn, quy mô lan tỏa yếu, chỉ số VN-Index tiếp tục điều chỉnh trong vùng giá 1316 - 1343 điểm. Dòng tiền ngắn hạn chưa quay trở lại mua chủ động. Nhà đầu tư nên chủ động quan sát nhịp điều chỉnh trên trên khung biểu đồ H1 trong các phiên sắp tới đối với chỉ số VN-Index; đồng thời khi có điều kiện cổ phiếu và thị trường tạo ra đáy cao dần là tín hiệu nhà đầu tư có thể quan sát cơ hội mua vị thế sớm đối với cổ phiếu. Xu hướng của VN-Index duy trì tăng trên khung trung hạn, xu hướng ngắn hạn xác nhận nhịp tăng theo khi giá đóng cửa trên biểu đồ ngày vượt qua 1343 điểm với thanh khoản gia tăng. Trong kịch bản ngắn hạn tích cực, thị trường tạo mốc hỗ trợ tại 1316 điểm.

Kịch bản thị trường vận động trong trạng thái điều chỉnh: Trong trường hợp thị trường chưa xác nhận xu hướng tăng như trên, thị trường sẽ còn 1 nhịp điều chỉnh ngắn tiếp theo trên khung H1, với mốc hỗ trợ quan trọng ở 1305+/-5 điểm. Thị trường đi theo kịch bản này thì tổng quan là sự điều chỉnh kỹ thuật, cho phép nhà đầu tư tiếp tục mua cổ phiếu quan tâm.

Kịch bản tăng giá: Thị trường chung xác nhận tích cực khi vượt qua đỉnh ngắn hạn 1343 điểm, với thanh khoản giao dịch gia tăng trên 23 ngàn tỷ đồng/phiên, yếu tố thị trường đi lên đủ vững mạnh cho nhịp sóng tăng ngắn hạn mới.

Mốc hỗ trợ cho biểu đồ ngày vùng 1: 1270 điểm; vùng 2: 1305 +/-5điểm Mốc hỗ trợ trên biểu đồ tuần của VN-Index là 1184 - 1198 điểm.

CHIẾN LƯỢC HÀNH ĐỘNG

Trong các tuần trước chúng tôi đã khuyến nghị phương án quản trị danh mục khi thị trường bước vào tuần 8 - 9 và hiện tại thị trường đang điều chỉnh ngắn hạn pha đầu tiên. Rất có thể sẽ có đợt hồi phục đối với thị trường sau nhịp điều chỉnh này, nhà đầu tư có thể ưu tiên lướt sóng ngắn và chốt lời nhanh, kỳ vọng lợi nhuận tối thiểu trong đợt hồi phục, tiếp tục chờ đợi cơ hội đầu tư ngắn hạn sau khi thị trường điều chỉnh xong và đạt trạng thái ổn định. Trạng thái nghịch pha giữa trung hạn và ngắn hạn gây khó khăn cho các giao dịch lướt sóng. Chúng tôi đề xuất nhà đầu tư tìm kiếm cổ phiếu đã điều chỉnh trước thị trường, và xuất hiện tín hiệu tăng trở lại trên khung ngắn hạn để tìm kiếm cơ hội đầu tư.

Nhà đầu tư ngắn hạn cần kiểm soát các vị thế sử dụng margin, tái cấu trúc danh mục với những cổ phiếu yếu và chuyển sang các nhóm đang thu hút dòng tiền khi thị trường kết thúc quá trình điều chỉnh: BĐS dân cư, BĐS Khu công nghiệp, Chứng khoán, Đầu tư công... Nhà đầu tư trung hạn cần tập trung chọn lọc cổ phiếu cho đợt sóng điều chỉnh để tiếp tục gia tăng vị thế.

Chiến thuật mua: Không ưu tiên giao dịch cổ phiếu có trạng thái nghịch pha trung hạn. Ưu tiên mua gia tăng tỷ trọng các cổ phiếu có trạng thái đồng pha tăng trên khung ngày và tuần với thị trường. Các vị thế trung hạn ưu tiên nắm giữ và gia tăng khi thị trường kết thúc điều chỉnh ngắn hạn.

Mốc hỗ trợ cho biểu đồ ngày vùng 1: 1270 điểm; vùng 2: 1305+/-5 điểm. Mốc hỗ trợ trên biểu đồ tuần của VN-Index là 1184 - 1198 điểm.

BÁO CÁO CẬP NHẬT DOANH NGHIỆP

- Bản tin Tiêu điểm ngành (21/03/2025)

TIN TỨC THẾ GIỚI

- Vàng thế giới tăng giữa lo ngại về chính sách thuế quan của Mỹ
- Lý Gia Thành vẫn quyết bán cảng Panama cho Mỹ bất chấp áp lực từ Trung Quốc
- Đồng bảng Anh bị bán tháo giữa bối cảnh kinh tế ảm đạm

TIN TỨC NỔI BẬT TRONG NGÀY

- Dự kiến có 11 tỉnh, thành và 39 đơn vị cấp xã không thuộc diện sắp xếp
- Ưu tiên sáp nhập các tỉnh miền núi, đồng bằng với những nơi có biển
- Tổng Bí thư: Tập trung xử lý dứt điểm các dự án chậm tiến độ, tồn đọng, kéo dài

LỊCH SỰ KIỆN ĐÁNG CHÚ Ý

28/03/2025: Công bố số cuối cùng GDP (Hoa Kỳ)

Chỉ số thị trường Việt Nam	26/03/2025	(+/-%) 1 phiên	(+/-%) 7 phiên	(+/-%) 30 phiên
VNINDEX	1,326.09	-0.44%	-0.37%	4.39%
VNINDEX GTGD (Tỷ VND)	18,741.77	-16.18%	-4.71%	60.11%
HNX	241.33	-1.32%	-2.31%	5.15%
HNX GTGD (Tỷ VND)	1,272.34	28.50%	15.21%	70.10%
Upcom	98.85	-0.32%	-1.44%	1.14%
Upcom GTGD (Tỷ VND)	533.90	-19.46%	-29.62%	-39.82%
P/E VNindex (x)	13.14	-0.38%	-0.90%	4.70%
P/B VNindex (x)	1.71	-0.58%	-0.58%	4.91%

TOP TĂNG/GIẢM THEO VỐN HÓA TRÊN SÀN HOSE

Top cổ phiếu VN30	Top 5 mã tăng giá 1 phiên		Top 5 mã giảm giá 1 phiên		Top 5 mã tăng giá 7 phiên		Top 5 mã giảm giá 7 phiên		Top 5 mã tăng giá 30 phiên		Top 5 mã giảm giá 30 phiên	
1	HPG	1.29%	FPT	-2.77%	VIC	11.11%	TPB	-10.77%	VIC	41.61%	TPB	-14.20%
2	VRE	0.76%	TPB	-2.03%	VHM	8.88%	LPB	-5.51%	VHM	32.90%	FPT	-14.05%
3	MWG	0.50%	LPB	-1.62%	VRE	8.13%	FPT	-5.38%	SHB	26.49%	LPB	-11.27%
4	PLX	0.49%	SSI	-1.49%	SHB	5.60%	BCM	-4.65%	VRE	19.82%	SAB	-4.16%
5	GAS	0.45%	CTG	-1.30%	GVR	3.29%	SAB	-3.03%	GVR	17.15%	BVH	-4.04%

Top cổ phiếu Mid cap	Top 5 mã tăng giá 1 phiên		Top 5 mã giảm giá 1 phiên		Top 5 mã tăng giá 7 phiên		Top 5 mã giảm giá 7 phiên		Top 5 mã tăng giá 30 phiên		Top 5 mã giảm giá 30 phiên	
1	SJS	4.12%	ORS	-6.02%	PHR	7.70%	ORS	-25.64%	PHR	27.08%	PSH	-36.79%
2	SVC	2.44%	TLG	-3.56%	SJS	5.05%	NAB	-9.43%	BSI	22.96%	ORS	-30.48%
3	TCH	2.25%	DIG	-2.48%	CTD	3.97%	IJC	-7.24%	SCR	20.90%	SGN	-12.03%
4	PVT	2.00%	BSI	-2.45%	STG	3.96%	NVL	-6.39%	VND	20.55%	VTP	-10.59%
5	DBD	1.28%	KDH	-2.29%	SCR	3.39%	DIG	-5.52%	TCH	18.18%	SCS	-9.27%

Top cổ phiếu Small cap	Top 5 mã tăng giá 1 phiên		Top 5 mã giảm giá 1 phiên		Top 5 mã tăng giá 7 phiên		Top 5 mã giảm giá 7 phiên		Top 5 mã tăng giá 30 phiên		Top 5 mã giảm giá 30 phiên	
1	TLH	6.96%	NVT	-6.92%	THG	15.60%	TCD	-9.69%	TLH	38.98%	TCD	-42.00%
2	VPS	6.92%	JVC	-6.89%	DPR	14.01%	TYA	-9.46%	VAF	37.93%	BCG	-34.87%
3	SMC	6.84%	COM	-6.33%	CRC	13.68%	ILB	-8.59%	THG	29.45%	KPF	-31.25%
4	THG	6.21%	HRC	-5.79%	LGL	9.45%	TMT	-8.19%	HHS	27.07%	ELC	-20.13%
5	HHS	4.66%	CTR	-5.67%	VPS	8.11%	FCM	-8.15%	VIX	25.37%	BMC	-17.80%

TỔNG HỢP CHỈ SỐ THỊ TRƯỜNG THẾ GIỚI, TỶ GIÁ VÀ HÀNG HÓA

		26/03/2025	(+/-%) 1 phiên	(+/-%) 7 phiên	(+/-%) 30 phiên
TTCK Toàn cầu					
DAX		22,839.03	-1.17%	-2.32%	1.00%
Dow Jones		42,454.79	-0.31%	2.10%	-4.31%
FTSE 100		8,689.59	0.30%	-0.18%	-0.86%
Nikkei 225		38,027.29	0.65%	1.69%	-1.99%
S&P 500		5,776.65	0.16%	1.79%	-4.81%
Tỷ giá					
USD/VND		25,600.00	-0.08%	0.35%	0.39%
USD/JPY		149.91	-0.52%	0.47%	-2.91%
GBP/USD		1.29	0.00%	-0.77%	4.03%
EUR/USD		1.08	0.00%	-0.92%	3.85%
Năng lượng					
Dầu thô Brent	USD/Bbl	73.79	1.05%	4.58%	-1.64%
Khí tự nhiên	USD/MMBtu	3.86	0.52%	-4.69%	6.34%
Than	USD/T	96.75	0.36%	-0.36%	-7.24%
Kim loại và vật liệu xây dựng					
Gỗ	USD/1000 board feet	685.16	1.50%	3.32%	16.62%
Đồng	USd/Lbs	5.09	0.00%	3.88%	8.30%
Quặng sắt	USD/T	102.18	-0.03%	-0.14%	-3.89%
Bạc	USD/t.oz	33.66	-0.03%	-0.88%	3.99%
Thép	CNY/T	3,209.00	-0.34%	0.56%	0.16%
Vàng	USD/t.oz	3,023.65	-0.75%	1.25%	3.63%
Thép cuộn cán nóng	USD/T	890.05	-3.26%	-5.31%	16.04%
Nông nghiệp					
Lợn hơi	USd/Lbs	87.55	1.04%	-0.06%	-7.19%
Đường	USd/Lbs	19.37	-0.87%	-2.66%	-3.73%
Lúa mì	USd/Bu	535.50	-1.43%	-5.22%	-7.31%
Cà phê	USd/Lbs	391.65	-1.67%	1.33%	-9.63%
Cao su	USD Cents / Kg	195.10	-1.76%	-0.36%	-1.76%

BIỂU ĐỒ TOÀN CẢNH THỊ TRƯỜNG NGÀY 26/03/2025

1. Độ rộng thị trường

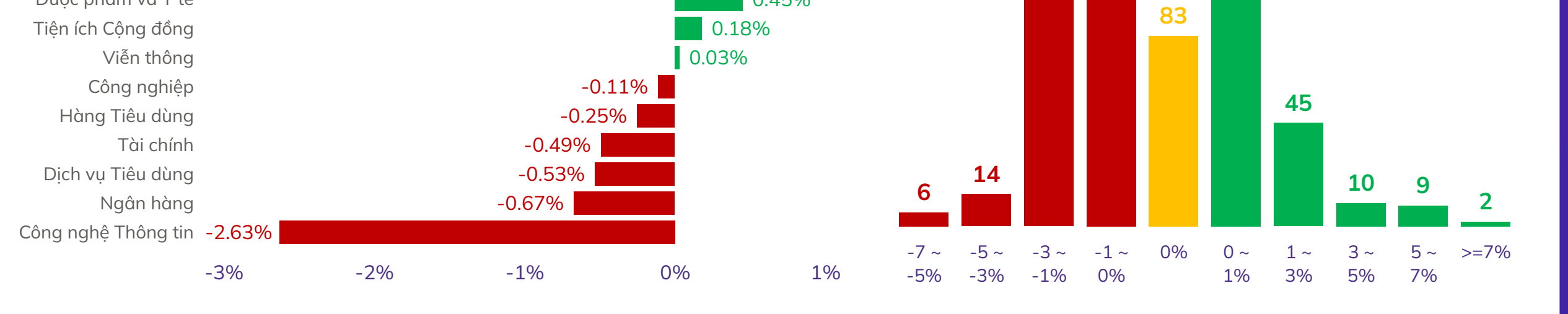

2. Top cổ phiếu ảnh hưởng chỉ số

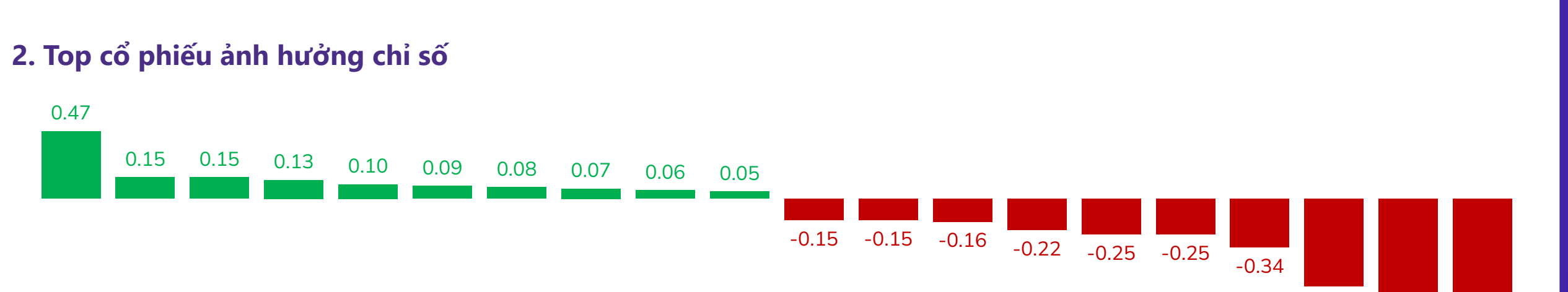

3. GTGD ròng nước ngoài 10 phiên (tỷ VND)

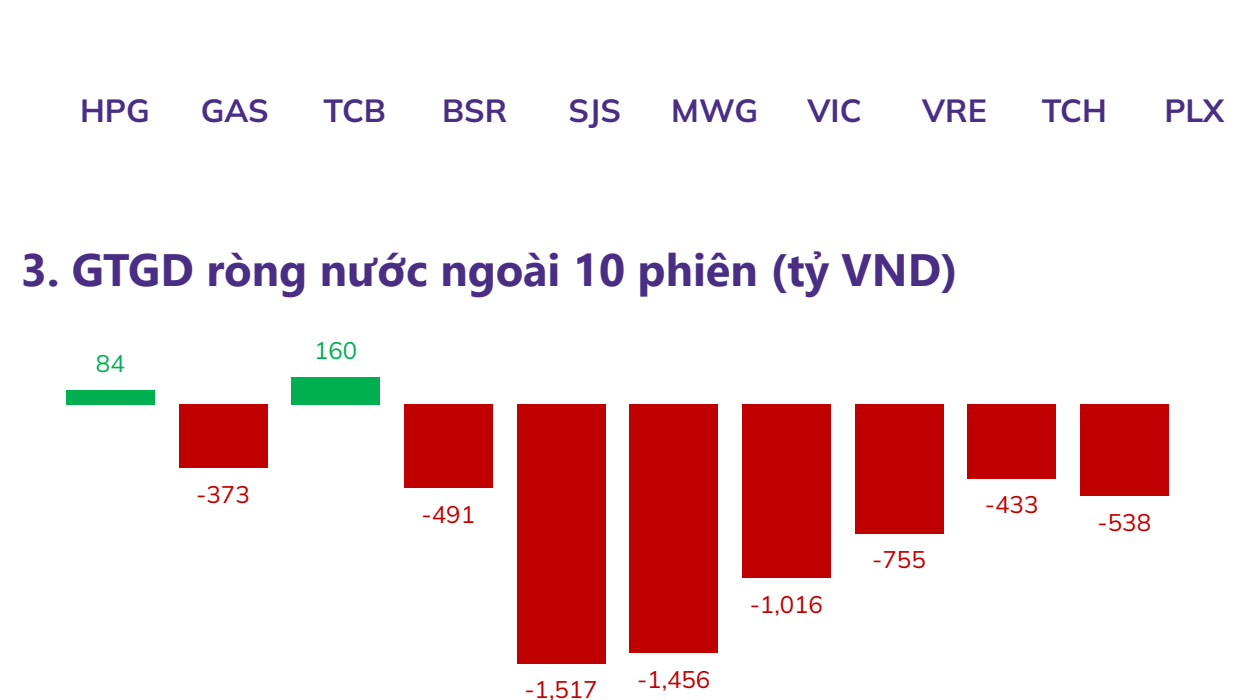

4. GTGD ròng tự doanh 10 phiên (tỷ VND)

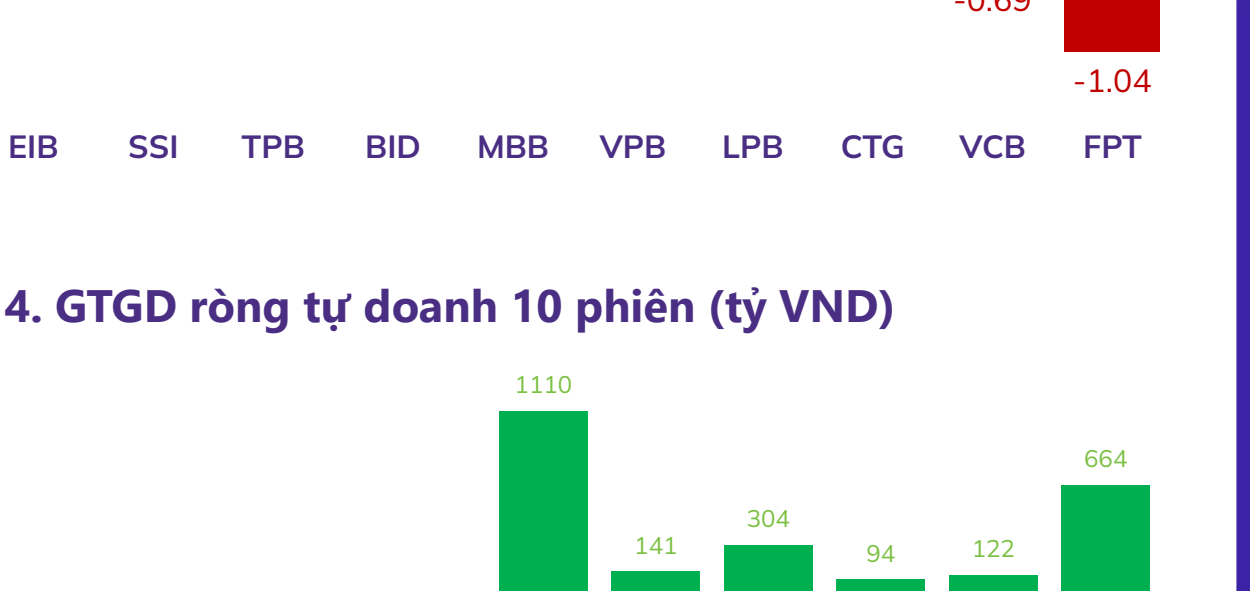

5. Top GTGD NĐT nước ngoài trong phiên

Top 5 mua	GTGD ròng (triệu đồng)	KLGD (CP)
VRE	162,535	8,150,520
STB	55,597	1,431,821
BID	48,700	1,225,630
GVR	28,137	813,233
VPB	18,428	946,904

Top 5 bán	GTGD ròng (triệu đồng)	KLGD (CP)
HCM	-47,[illegible]	-1,506,0[illegible]
VHM	-51,[illegible]	-1,008,7[illegible]
DBC	-57,[illegible]	-1,958,[illegible]
TPB	[illegible]	[illegible]
FPT	[illegible]	-2,488,[illegible]

6. Top GTGD NĐT tự doanh trong phiên

Top 5 mua	GTGD ròng (triệu đồng)	KLGD (CP)
VIX	268,655	21,510,443
SHS	242,124	16,141,600
GEX	106,326	4,790,026
PMC	47,387	423,100
EIB	38,207	2,010,543

Top 5 bán	GTGD ròng (triệu đồng)	KLGD (CP)
ACB	[illegible]	-610,[illegible]
MBB	[illegible]	-9[illegible]
SCS	[illegible]	-224,60[illegible]
SHB	[illegible]	[illegible]
VIB	[illegible]	-1,0[illegible]

Trải nghiệm ngay ứng dụng ABS invest

Mở tài khoản để tham gia room tư vấn của Trung tâm tư vấn Đầu tư ABS

Công ty Cổ phần Chứng khoán An Bình

Địa chỉ: 36 P. Hoàng Cầu, Ô Chợ Dừa, Đống Đa, Hà Nội

Điện thoại: 024 3562 4626 Ext: 151

Email: research@abs.vn

Website: ABS.VN

KHUYẾN CÁO

Báo cáo này được phát hành bởi Phòng Phân tích Đầu tư - Công ty Cổ phần Chứng khoán An Bình (ABS). Người sử dụng không được phép sao chép, chuyển giao, sửa đổi, đăng tải lên các phương tiện truyền thông mà không có sự đồng ý bằng văn bản của ABS.

Các thông tin, nhận định được ABS đưa ra dựa trên nguồn tin đáng tin cậy. Người sử dụng báo cáo cần tự chịu trách nhiệm khi sử dụng thông tin để ra quyết định mua, bán chứng khoán.