TOÀN CẢNH THỊ TRƯỜNG - BẢN TIN NGÀY 15/05/2024

ABS
TRỌN VẸN TRẢI NGHIỆM ĐẦU TƯ

VNINDEX	HNX	UPCOM	DOW JONES	NIKKEI 225	DAX
1,243.28 +0.25%	236.95 +0.25%	91.62 +0.15%	39,558.11 +0.32%	38,356.06 +0.46%	18,716.42 -0.14%

Biểu đồ VNINDEX

Nhận định thị trường và chiến lược

"Kiểm định MA50 không thành công"

Kết thúc phiên giao dịch, VN-Index tăng +3.1 điểm (+0.25%) lên mức 1243.28 điểm, tổng giá trị giao dịch trên sàn HOSE đạt 15.6 nghìn tỷ đồng, giảm -9.3% so với phiên trước. Chỉ số VN30 tăng +4.78 điểm (+0.38%) lên mức 1277.31 điểm với 13 mã tăng, 11 mã giảm và 6 mã tham chiếu.

Lực kéo từ một số cổ phiếu nhóm trụ trong phiên sáng khiến VN-Index tăng hơn 12 điểm nhưng đà tăng cũng không duy trì được lâu. Thống kê cho thấy lực bán xuất hiện dày ở phiên chiều với các nhóm ngành chính như Dầu khí (-0.63%), Bảo hiểm (-0.3%), Ngân hàng (-0.09%). Ở chiều ngược lại, Bất động sản (+0.85%) là nhóm giữ điểm số thị trường với khối lượng khớp đạt mức lớn nhất trong các nhóm ngành với 127 tỷ cổ phiếu. Một số các cổ phiếu có diễn biến nổi bật: ELC (+5.84%), HVN (+5.83%), BCM (+3.91%), SZC (+3.12%).

Diễn biến của các nhóm chỉ số thị trường chính: VN-Index (+0.25%), HNX-Index (+0.25%), UPCOM-Index (+0.15%), VN30 (+0.38%), HNX30 (+0.32%), VNMID (+0.22%), VNSML (+0.05%), VNDIAMOND (+0.05%), VNFINLEAD (+0.12%), VNCOND (+1.66%), VNCONS (+0.32%).

Các cổ phiếu tác động tích cực tới chỉ số gồm VIC (+0.96 điểm), HVN (+0.64 điểm), MWG (+0.63 điểm) trong khi đó các cổ phiếu kéo giảm điểm thị trường gồm BID (-0.72 điểm), VCB (-0.6 điểm), TCB (-0.45 điểm).

Khối ngoại bán ròng -800.9 tỷ đồng trong đó các cổ phiếu bị khối ngoại bán ròng nhiều nhất gồm VHM (-148.37 tỷ), VPB (-100.57 tỷ), HPG (-94.29 tỷ). Các cổ phiếu được khối ngoại mua ròng gồm MWG (+220.9 tỷ), HVN (+60.6 tỷ), VNM (+37.4 tỷ).

PHÂN TÍCH KĨ THUẬT

VN-Index mở cửa phiên 14/05 tăng hơn 12 điểm. Nhịp tăng vội của chỉ số trong phiên sáng cũng bị kéo giảm bởi nhóm Ngân hàng khi áp lực bán dâng cao đầu phiên chiều tại đường trung bình trượt MA50 ngày tương đương vùng 124x điểm. Trên biểu đồ ngày, VN-Index vận động suy yếu khi có 6 phiên đi ngang với thanh khoản duy trì thấp (15-16 nghìn tỷ), khối ngoại chưa ngừng bán ròng với hơn 800 tỷ đồng. Chỉ số tiếp tục đóng nến dưới đường MA50 ngày tương đương MA10 tuần.

Xét trên các biểu đồ khung nhỏ hơn, tín hiệu đảo chiều thể hiện rõ ràng khi động lượng tăng giá đầu phiên của chỉ số không đồng đều với giá tăng nhưng khối lượng giao dịch thấp. Khối lượng bán cuối phiên tăng cao đi kèm các chỉ báo kỹ thuật suy yếu như Stoch, RSI, MACD...Đường giá vận động dưới các cặp đường trung bình trượt MA10/20/200.

Xét về xu hướng chung, tín hiệu đảo chiều ngắn hạn ngày một rõ ràng hơn với sự chênh lệch cung cầu giữa các nhóm ngành, tỷ trọng dòng tiền trên thị trường và sự suy yếu của các chỉ báo kỹ thuật. Tại đây, nếu VN-Index đánh mất mốc hỗ trợ ngắn 1240 điểm, thị trường sẽ quay trở lại xu hướng điều chỉnh. Mốc hỗ trợ ngắn hạn của nhịp điều chỉnh này ở vùng 1187 – 1173 điểm.

Hỗ trợ trung hạn của thị trường tại mốc 1080 - 1130 điểm.

CHIẾN LƯỢC HÀNH ĐỘNG

VN-Index có nguy cơ đảo chiều ngắn hạn sau khi kiểm định MA50 ngày không thành công với lực cầu thiếu hụt trong khi lực bán dâng cao. Nếu đánh mất mốc hỗ trợ 1240 điểm, thị trường sẽ quay trở lại xu hướng điều chỉnh với hỗ trợ tiếp theo là vùng 1187 – 1173 điểm.

Do sự nâng đỡ điểm số đến từ nhóm Bất động sản nên thị trường vẫn đang giao dịch khá giằng co, nhà đầu tư chưa nên vội đưa ra hành động mà nên ưu tiên quản trị rủi ro, không nên sử dụng margin trong giai đoạn này và chờ đợi tín hiệu tích cực từ thị trường.

Theo dõi sát động thái giao dịch của khối ngoại đối với ngành ngân hàng trong tuần này.

Mốc hỗ trợ ngắn hạn của chỉ số ở vùng 1187 – 1173 điểm. Hỗ trợ trung hạn của thị trường tại mốc 1080 - 1130 điểm.

BÁO CÁO CẬP NHẬT DOANH NGHIỆP

- Bản tin Tiêu điểm ngành hàng (10/05/2024)
- Báo cáo chiến lược tháng 05/2024 – Nhịp hồi phục ngắn

TIN TỨC THẾ GIỚI

- Tiêu thụ gạo toàn cầu dự báo đạt mức kỷ lục hơn 526 triệu tấn trong năm 2024
- Con nợ lâu năm' đạt thỏa thuận tài chính với IMF
- Chính sách thuế mới của Mỹ đối với hàng hoá Trung Quốc cứng rắn ra sao?

TIN TỨC NỔI BẬT TRONG NGÀY

- 4.700 tỷ đồng trái phiếu đáo hạn trong tháng 5 có rủi ro không trả được nợ
- TP HCM kêu gọi Hàn Quốc hợp tác đầu tư nhiều lĩnh vực
- Xuất khẩu thủy sản tháng 4 đạt 770 triệu USD, tăng 4%

Lịch sử kiện đáng chú ý

14/05/2024: Chỉ số giá sản xuất PPI tháng 4
MSCI công bố đảo danh mục
15/05/2024: Công bố chỉ số giá tiêu dùng CPI tháng 4
16/05/2024: Đáo hạn HĐTL tháng 5

Chỉ số thị trường Việt Nam	14/05/2024	(+/-%) 1 phiên	(+/-%) 7 phiên	(+/-%) 30 phiên
VNINDEX	1,243.28	0.25%	0.14%	-3.64%
VNINDEX GTGD (Tỷ VND)	15,575.93	-9.36%	-25.26%	-39.67%
HNX	236.95	0.25%	2.01%	-2.86%
HNX GTGD (Tỷ VND)	1,563.38	-6.68%	-20.03%	-16.08%
Upcom	91.62	0.15%	1.07%	0.15%
Upcom GTGD (Tỷ VND)	719.92	-8.61%	-25.18%	22.65%
P/E VNindex (x)	13.91	0.22%	1.16%	-6.27%
P/B VNindex (x)	1.74	0.58%	2.35%	-5.43%

TOP TĂNG/GIẢM THEO VỐN HÓA TRÊN SÀN HOSE

Top cổ phiếu Bluechip	Top 5 mã tăng giá 1 phiên		Top 5 mã giảm giá 1 phiên		Top 5 mã tăng giá 7 phiên		Top 5 mã giảm giá 7 phiên		Top 5 mã tăng giá 30 phiên		Top 5 mã giảm giá 30 phiên	
1	MWG	3.09%	PLX	-2.22%	PLX	6.17%	NVL	-7.38%	MWG	17.84%	NVL	-21.81%
2	VIC	2.33%	VJC	-1.52%	GVR	4.17%	BID	-4.75%	VJC	13.37%	STB	-14.84%
3	VIB	1.87%	KDH	-1.10%	VJC	3.17%	VRE	-4.71%	FPT	11.44%	VRE	-13.26%
4	VPB	1.60%	TCB	-1.03%	MWG	3.09%	HDB	-4.12%	PLX	3.77%	PDR	-12.77%
5	GVR	1.56%	BID	-1.03%	HPG	3.07%	STB	-3.02%			MBB	-10.39%

Top cổ phiếu Mid cap	Top 5 mã tăng giá 1 phiên		Top 5 mã giảm giá 1 phiên		Top 5 mã tăng giá 7 phiên		Top 5 mã giảm giá 7 phiên		Top 5 mã tăng giá 30 phiên		Top 5 mã giảm giá 30 phiên	
1	HVN	5.83%	STG	-4.25%	PSH	23.77%	EVF	-4.93%	HVN	62.08%	PSH	-23.65%
2	BCM	3.91%	PSH	-2.69%	SAM	17.96%	SVC	-3.91%	APH	21.80%	HPX	-20.73%
3	AGG	3.70%	SVC	-2.57%	APH	17.25%	BIC	-3.85%	TCH	20.72%	HHV	-18.33%
4	TRA	3.65%	HPX	-2.40%	PVT	13.03%	NAB	-3.82%	LPB	18.93%	EVF	-17.43%
5	TMP	3.14%	ASM	-2.16%	HVN	10.38%	SJS	-3.80%	PPC	18.82%	ORS	-16.81%

Top cổ phiếu Small cap	Top 5 mã tăng giá 1 phiên		Top 5 mã giảm giá 1 phiên		Top 5 mã tăng giá 7 phiên		Top 5 mã giảm giá 7 phiên		Top 5 mã tăng giá 30 phiên		Top 5 mã giảm giá 30 phiên	
1	DCL	6.96%	VRC	-6.96%	CMG	33.19%	VRC	-13.73%	CMG	54.26%	VRC	-26.72%
2	VPH	6.87%	TNC	-6.95%	VOS	26.13%	TNA	-9.48%	ABR	32.17%	AGM	-26.26%
3	CMG	6.85%	VNS	-6.76%	SRC	25.05%	TNC	-7.57%	DCL	24.27%	CIG	-25.38%
4	CIG	6.83%	CCI	-3.67%	ELC	23.64%	VNG	-7.02%	PVP	23.30%	FIR	-23.48%
5	CCL	6.06%	PMG	-3.65%	ABR	20.07%	SBV	-6.39%	CLW	21.52%	KPF	-22.09%

TỔNG HỢP CHỈ SỐ THỊ TRƯỜNG THẾ GIỚI, TỶ GIÁ VÀ HÀNG HÓA

	14/05/2024	(+/-%) 1 phiên	(+/-%) 7 phiên	(+/-%) 30 phiên
TTCK Toàn cầu				
DAX	18,716.42	-0.14%	2.98%	2.37%
Dow Jones	39,558.11	0.32%	1.82%	1.10%
FTSE 100	8,428.13	0.16%	2.61%	6.21%
Nikkei 225	38,356.06	0.46%	0.31%	-4.99%
S&P 500	5,246.68	0.48%	1.27%	0.68%
Tỷ giá				
USD/VND	25,453.50	-0.01%	0.16%	2.70%
USD/JPY	156.23	0.31%	2.11%	3.09%
GBP/USD	1.26	0.80%	0.80%	0.00%
EUR/USD	1.08	0.00%	0.00%	0.00%
Năng lượng				
Dầu thô Brent	82.77	-0.71%	-0.67%	-9.21%
Khí tự nhiên	2.34	-1.68%	6.36%	30.73%
Than	140.65	-0.99%	-3.73%	8.48%
Kim loại và vật liệu xây dựng				
Đồng	4.91	2.94%	6.28%	17.18%
Vàng	2,356.45	0.77%	1.31%	2.93%
Quặng sắt	117.31	0.32%	-0.61%	13.99%
Bạc	28.28	0.00%	3.02%	2.87%
Thép	3,480.00	-0.85%	-1.78%	-3.65%
Gỗ	481.06	-1.14%	-3.99%	-17.58%
Thép cuộn cán nóng	770.04	-1.40%	-1.15%	-14.63%
Nông nghiệp				
Cà phê	202.39	2.51%	2.69%	-4.76%
Cao su	165.00	1.54%	2.10%	-0.60%
Đường	18.91	1.50%	-5.21%	-12.29%
Lợn hơi	98.38	0.92%	6.73%	11.82%
Lúa mì	674.75	-1.78%	4.01%	21.36%

BIỂU ĐỒ TOÀN CẢNH THỊ TRƯỜNG NGÀY 14/05/2024

1. Độ rộng thị trường

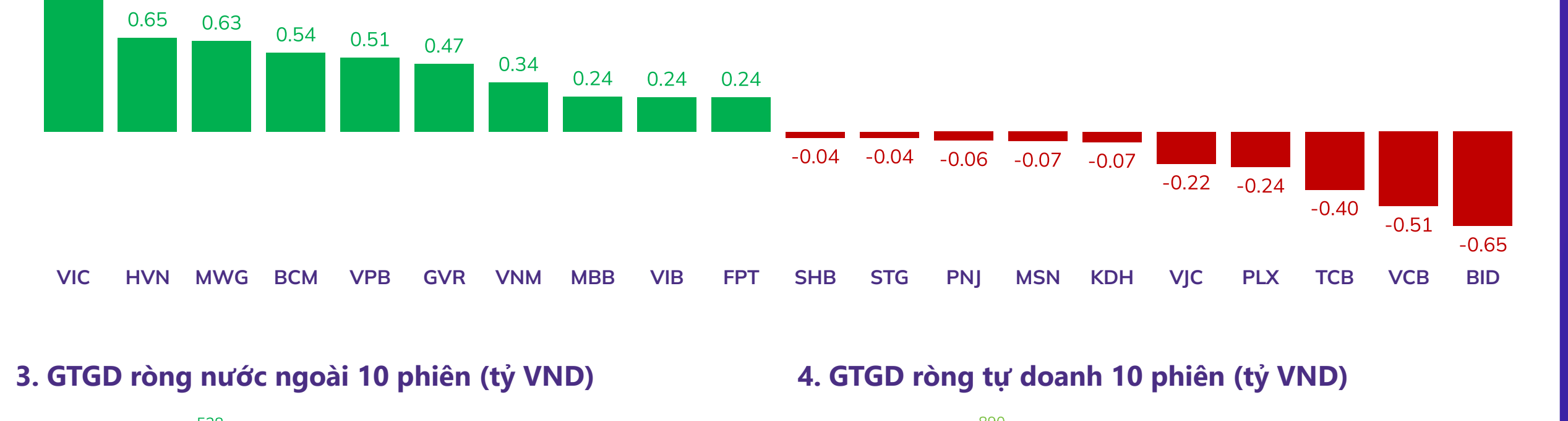

2. Top cổ phiếu ảnh hưởng chỉ số

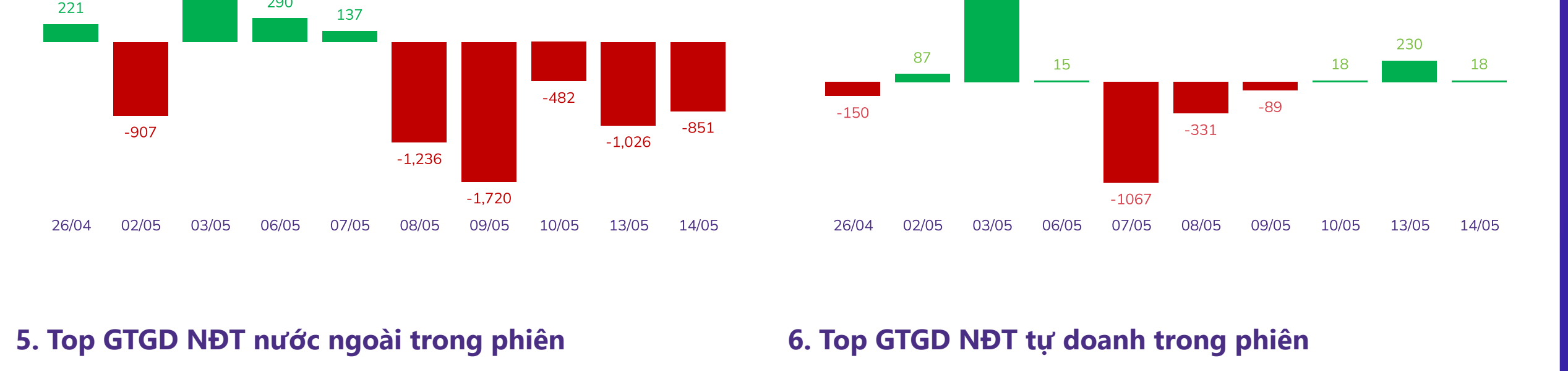

3. GTGD ròng nước ngoài 10 phiên (tỷ VND)

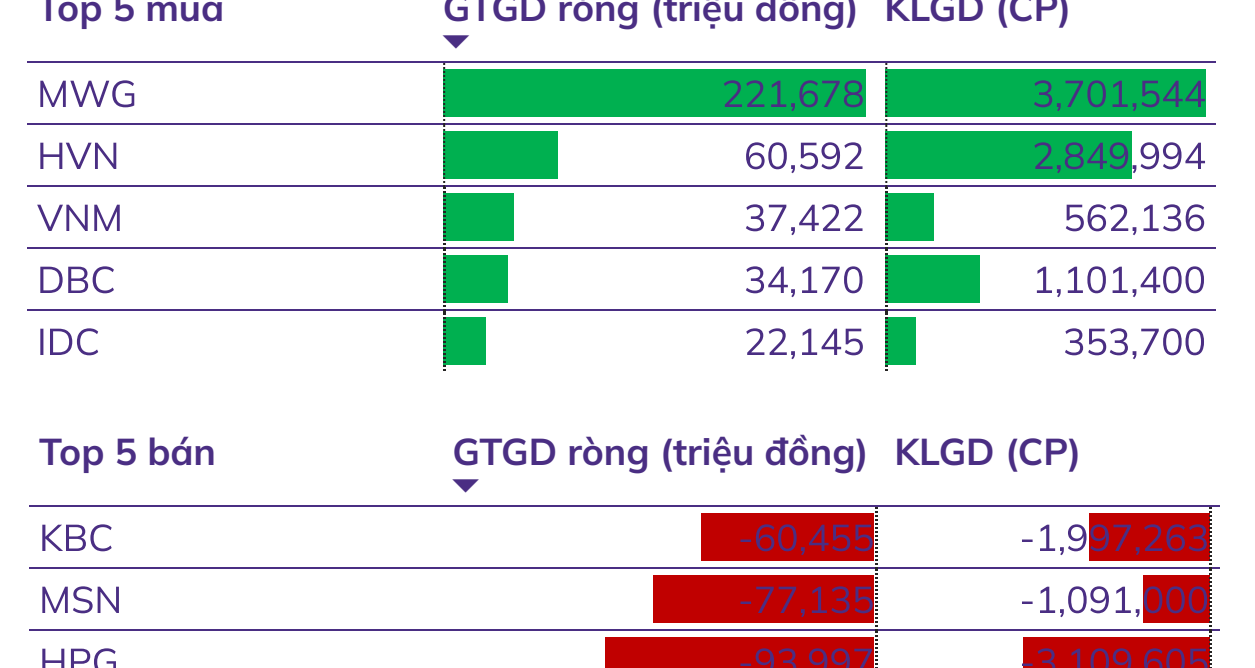

4. GTGD ròng tự doanh 10 phiên (tỷ VND)

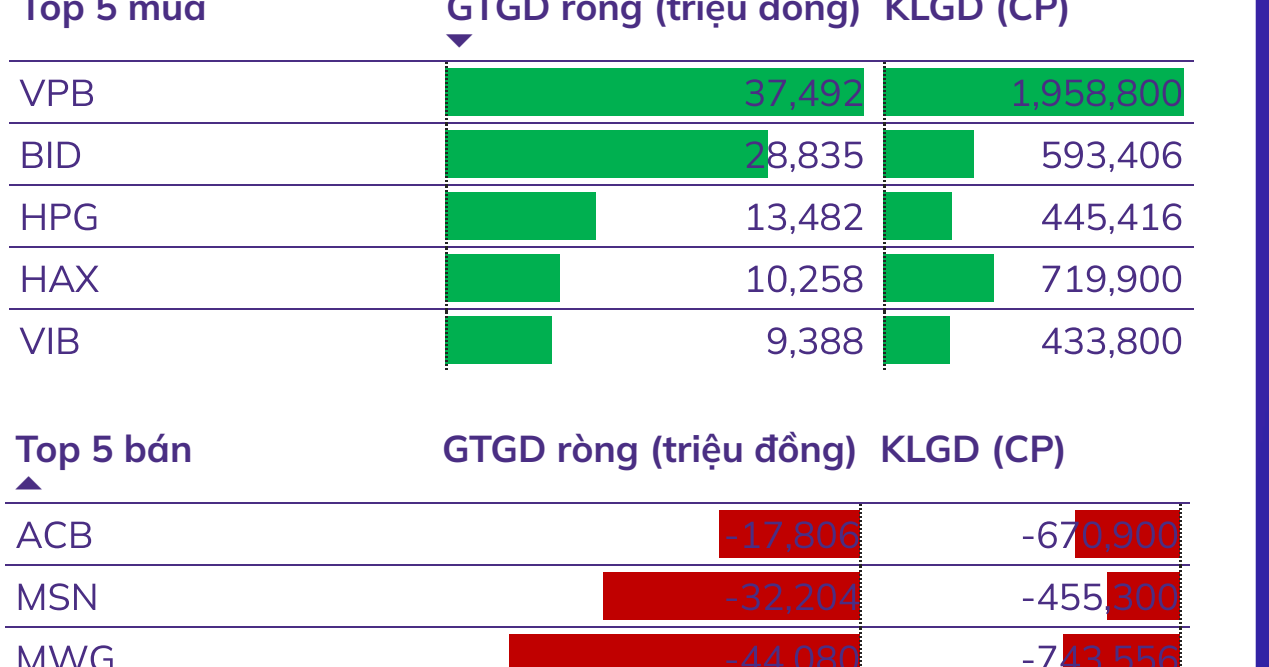

5. Top GTGD NĐT nước ngoài trong phiên

Top 5 mua	GTGD ròng (triệu đồng)	KLGD (CP)
MWG	221,678	3,701,544
HVN	60,592	2,849,994
VNM	37,422	562,136
DBC	34,170	1,101,400
IDC	22,145	353,700

Top 5 bán	GTGD ròng (triệu đồng)	KLGD (CP)
KBC	-60,455	-1,987,263
MSN	-77,135	-1,091,000
HPG	-93,997	-3,109,605
VPB	-100,414	-5,265,100
VHM	-147,815	-3,652,760

6. Top GTGD NĐT tự doanh trong phiên

Top 5 mua	GTGD ròng (triệu đồng)	KLGD (CP)
VPB	37,492	1,958,800
BID	28,835	593,406
HPG	13,482	445,416
HAX	10,258	719,900
VIB	9,388	433,800

Top 5 bán	GTGD ròng (triệu đồng)	KLGD (CP)
ACB	-17,806	-670,900
MSN	-32,204	-455,300
MWG	-44,080	-743,556
STB	-52,635	-1,931,400
YEG	-12,625	-1,250,000

Trải nghiệm ngay ứng dụng ABS invest

Mở tài khoản để tham gia room tư vấn của Trung tâm tư vấn Đầu tư ABS

Công ty Cổ phần Chứng khoán An Bình

Địa chỉ: 36 P. Hoàng Cầu, Ô Chợ Dừa, Đống Đa, Hà Nội

Điện thoại: 024 3562 4626 Ext: 151

Email: research@abs.vn

Website: ABS.VN

KHUYẾN CÁO

Báo cáo này được phát hành bởi Phòng Phân tích Đầu tư - Công ty Cổ phần Chứng khoán An Bình (ABS). Người sử dụng không được phép sao chép, chuyển giao, sửa đổi, đăng tải lên các phương tiện truyền thông mà không có sự đồng ý bằng văn bản của ABS.

Các thông tin, nhận định được ABS đưa ra dựa trên nguồn tin đáng tin cậy. Người sử dụng báo cáo cần tự chịu trách nhiệm khi sử dụng thông tin để ra quyết định mua, bán chứng khoán.